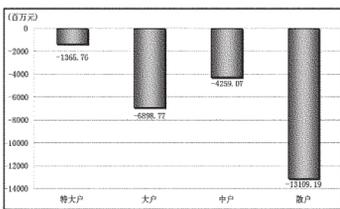


更多精彩内容请浏览
STCN
证券时报网·中国
<http://data.stcn.com>

资金策市 | Money Flow |
各类资金当日净流量对比



市场资金动态

行业	涨幅 (%)	资金净流量 (亿元)	特大户 (亿元)	大户 (亿元)
沪深300	-1.91	-100.30	-11.74	-28.38
上证180	-2.02	-74.41	-9.86	-21.93
深证成指	-1.88	-17.83	-1.56	-5.10
中小板指	-1.50	-20.48	-2.03	-6.20
大盘股	-	-72.85	-8.31	-21.27
中盘股	-	-72.71	-5.48	-21.37
小盘股	-	-110.77	0.13	-26.35

资金净流出行业前十

行业	资金净流出 (亿元)	主力资金 (亿元)	散户 (亿元)	回报 (%)
机械设备	-35.08	-10.02	-19.19	-1.62
信息服务	-24.32	-8.37	-11.92	-1.14
有色金属	-19.66	-6.08	-10.52	-2.16
交通运输	-17.12	-5.38	-8.71	-1.79
银行	-15.19	-6.69	-6.01	-2.15
商业贸易	-14.08	-4.44	-7.22	-1.94
化工	-13.18	-4.10	-6.65	-1.22
证券信托	-11.92	-5.78	-4.38	-1.58
电子元器件	-11.19	-3.05	-6.34	-0.99
房地产	-9.76	-2.77	-5.39	-1.08

每日个股资金净流入(出)前十

代码	简称	资金净流入 (亿元)	主力资金 (亿元)	日涨跌幅 (%)
600343	航天动力	2.11	2.01	2.20
600352	浙江龙盛	2.07	0.89	3.15
600717	天津港	1.85	0.73	8.44
300393	中来股份	1.69	0.06	5.33
000554	泰山石油	1.55	0.77	9.99
002007	华兰生物	1.53	0.78	3.07
002568	百润股份	1.42	1.33	9.99
600270	外运发展	1.37	0.74	6.10
002432	九安医疗	1.15	0.58	10.01
600055	华润万东	1.00	0.75	10.01

净流出排名

代码	简称	资金净流出 (亿元)	主力资金 (亿元)	日涨跌幅 (%)
601318	中国平安	-4.55	-2.77	-3.21
002024	苏宁云商	-3.22	-1.30	-4.04
601166	兴业银行	-3.15	-1.67	-2.42
600030	中信证券	-2.71	-1.59	-2.06
600633	浙报传媒	-2.41	-0.92	-5.59
600000	浦发银行	-2.24	-1.17	-2.44
600016	民生银行	-2.20	-0.83	-2.06
000001	平安银行	-2.02	-0.84	-3.08
601608	中信重工	-1.98	-1.08	-2.89
000066	长城电脑	-1.90	-0.71	-8.99

个股连续流入(出)天数排名

代码	简称	连续流入天数	累计净流入 (亿元)	累计涨跌幅 (%)
002373	千方科技	10	1.29	18.98
002226	江南化工	9	0.67	10.84
000809	铁岭新城	8	1.08	12.26
002377	国创高新	8	0.33	24.31
000030	富奥股份	7	2.13	4.90
600367	红星发展	14	-1.91	-6.33
000034	深信泰丰	14	-1.07	-7.97
600256	广汇能源	13	-10.51	-6.17
002640	百圆裤业	13	-4.57	-13.14
000413	东旭光电	12	-11.63	-4.98

据 STCN 资金流向快报 (<http://data.stcn.com/statisticalData.shtml>) 数据显示, 9月22日, 沪深两市流出资金 256.33 亿元, 资金结束昨日的流入状态, 转而流出。其中, 沪市净流出 131.99 亿元, 深市净流出 124.34 亿元。主力资金合计流出 82.65 亿元。

指数方面, 上证 180 指数成份股资金流出 74.41 亿元, 深证成指成份股资金流出 17.83 亿元, 沪深 300 指数成份股资金流出 100.30 亿元。以股本规模计, 流通盘中大盘股资金流出 72.85 亿元, 中盘股资金流出 72.71 亿元, 小盘股资金流出 110.77 亿元。

行业方面, 按照衍生申万一级行业分类, 有 25 个行业资金净流出。其中机械设备净流出资金 35.08 亿, 有较明显的资金出逃现象。

有色金属业已持续 10 个交易日净流出资金, 共流出资金 107.01 亿, 为行业连续流出天数榜第一。

千方科技已持续 10 个交易日净流入资金, 累计流入资金 1.29 亿, 居个股连续流入天数榜首位。红星发展已持续 14 个交易日净流出资金, 累计流出资金 1.91 亿, 为个股连续流出天数榜第一。

股指期货方面, IF1410 合约收报 2389.20 点, 下跌 2.07%; 成交 81.37 万手, 持仓量减 2663 手, 收报 13.09 万手; 资金共流出 166.48 亿。(黄舒欣)

阿里市值2314亿美元 超中概科技股总和


作为全球新经济发展的标志性事件, 阿里巴巴赴美上市得到资本市场的高度关注。受阿里影响, 市场对于中概股关注度也随之上升。数据显示, 近三年, 共有33家中概股赴美上市, 上市后一周股价平均下跌0.60%。阿里上市首日赢得满堂彩, 后市股价能否继续上演传奇, 市场充满期待。截至19日收盘, 阿里市值已经高达2314亿美元, 超越其他62家信息技术等科技类中概股市值总和(2203.36亿美元), 同时, 阿里市值约为京东、当当网等4家电商类中概股市值总和4.19倍。



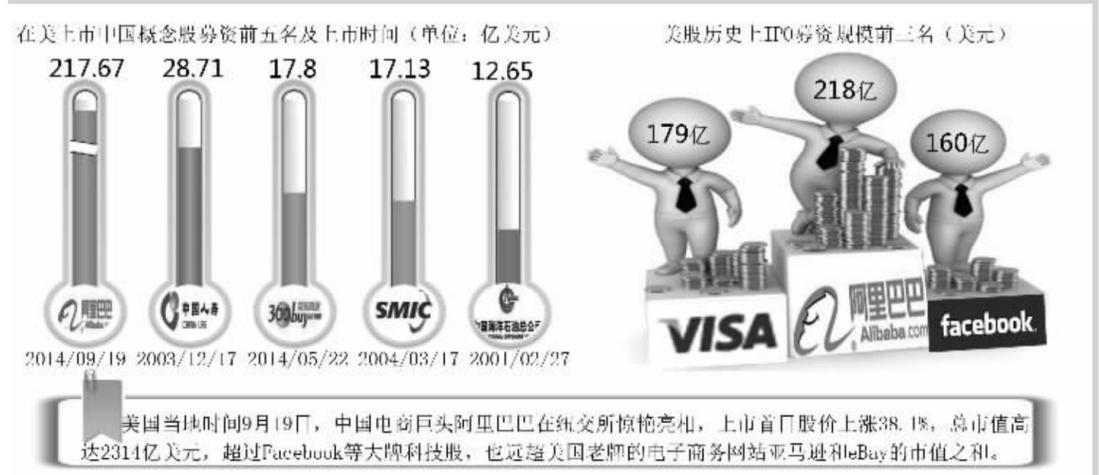
195家在美上市中概股市值总和1.41万亿美元 中国移动市值居首



在美上市中概股注册地扎堆开曼群岛等 合计占比约六成



阿里跻身美股高市值公司之列 市值超亚马逊和eBay之和



今年在美上市中概股上市首日涨跌情况

代码	简称	上市首日涨幅 (%)	募资额 (亿美元)
BABA	阿里巴巴	38.07	217.67
XNET	迅雷	24.17	0.88
WB	微博	19.06	2.86
LEJU	乐居	18.60	1.00
TOUR	途牛	11.89	0.72
JD	京东商城	10.00	17.80
JMEI	聚美优品	9.91	2.45
KANG	爱国康	8.57	1.53
ZPIN	智联招聘	8.52	0.76
DSKY	乐逗游戏	6.27	1.16
CMCM	猎豹	0.71	1.68
TEDU	达内科技	0.67	1.38

在美上市中概股总市值排名

代码	简称	总市值 (亿美元)	上周涨跌幅 (%)
CHL	中国移动	2502.64	-3.81
PTR	中石油	2461.82	-1.02
BABA	阿里巴巴	2314.39	-
SNP	中石化	1051.63	-9.27
LFC	中国人寿	815.34	-3.26
CEO	中海油	805.22	-1.75
BIDU	百度	788.63	3.20
CHA	中国电信	497.90	-4.52
JD	京东商城	386.19	-3.08
CHU	中国联通	384.68	-9.56
HNP	华能电力	160.27	-6.69
MPEL	新濠博亚娱乐	150.33	-2.49
VIPS	唯品会	118.56	0.85
NTES	网易	115.50	0.59
QIHU	奇虎360	96.50	-3.88
CTRP	携程	82.04	-5.34
ACH	中国铝业	57.56	-5.84
ATHM	汽车之家	47.62	1.43
YY	欢聚时代	43.54	-12.06
CEA	东方航空	43.42	-0.29
FTNT	飞塔	43.27	-
WB	微博	42.05	-11.76
YZC	兖州煤业	40.38	-3.30
YOKU	优酷土豆	39.14	-5.81
SFUN	搜房网	38.89	-10.89
SHI	上海石化	37.29	-0.55
BITA	易车	36.87	-0.58
MR	迈瑞	36.66	-1.56
JMEI	聚美优品	36.57	-4.34
QUNR	去哪儿网	35.65	1.97
SMI	中芯国际	35.55	5.37
CMCM	猎豹	34.41	-7.42
EDU	新东方	34.14	-2.81
ZNH	南方航空	33.97	1.29
SINA	新浪	29.89	-5.07

(专题数据由证券时报中心数据库提供)

近5日营业部抢筹个股					近5日营业部出逃个股					连续上涨个股					连续下跌个股				
代码	简称	5日涨跌幅 (%)	5日换手率 (%)	上榜营业部近5日净流入 (万元)	代码	简称	5日涨跌幅 (%)	5日换手率 (%)	上榜营业部近5日净流出 (万元)	代码	简称	收盘价 (元)	连涨天数	连续涨幅 (%)	代码	简称	收盘价 (元)	连跌天数	连续跌幅 (%)
600895	张江高科	6.59	22.36	29 173.99	300132	青松股份	-17.15	70.47	-37 801.00	300242	明家科技	45.05	11	139.25	600521	华海药业	12.68	6	-5.44
600790	轻纺城	4.48	28.71	15 873.35	002551	尚荣医疗	-2.38	32.93	-28 244.53	002568	百润股份	35.24	10	103.00	600026	中海发展	5.28	6	-5.88
002182	云海金属	9.33	66.96	13 797.03	002697	红旗连锁	-8.10	101.16	-11 700.07	300397	天和防务	74.24	8	114.38	002035	华帝股份	11.18	5	-6.60
000554	泰山石油	11.75	74.62	12 863.17	603188	亚邦股份	-7.08	116.02	-7 392.46	300392	腾信股份	80.55	8	114.34	300217	东方电热	9.90	5	-6.91
600110	中科英华	12.48	27.80	11 558.90	601608	中信重工	22.05	133.69	-6 786.13	600520	中发科技	15.80	8	22.20	600869	智慧能源	10.18	5	-7.29
300396	通瑞医疗	41.01	113.96	11 169.78	002681	奋达科技	2.72	60.79	-5 558.15	600212	江泉实业	6.82	7	94.86	300192	科斯伍德	9.67	5	-10.48
600751	天津海运	6.15	67.54	10 855.23	600711	盛屯矿业	-8.93	64.20	-5 523.58	002721	金一文化	27.98	7	34.58	002269	美邦服饰	10.48	4	-4.03
002624	金磊股份	13.62	102.43	10 751.20	600416	湘电股份	-10.31	10.38	-5 052.02	600573	惠泉啤酒	9.73	7	19.83	600643	爱建股份	11.05	4	-7.14
002605	姚记扑克	13.52	51.73	8 164.78	600523	贵航股份	-5.27	36.28	-4 743.66	002349	精华制药	25.00	7	18.76	000875	吉电股份	3.90	4	-8.02
000875	吉电股份	-2.26	49.42	7 604.78	000066	长城电脑	-8.99	6.96	-4 382.54	002459	*ST天业	14.10	7	13.25	300089	长城集团	14.73	4	-9.02
300392	腾信股份	61.04	10.59	7 285.72	300271	华宇软件	8.68	14.97	-3 436.35	002729	好利来	30.36	6	77.13	300174	元力股份	13.39	3	-0.96
000301	东方市场	14.13	31.41	7 035.26	002703	浙江世宝	0.20	61.03	-3 410.56	300393	中来股份	40.10	6	69.63	600009	上海机场	14.44	3	-1.23
002568	百润股份	61.06	19.79	6 911.25	002227	奥特迅	3.54	21.30	-2 901.97	600260	凯乐科技	11.02	6	68.50	200016	深康佳B	3.11	3	-1.58
002102	冠福股份	8.05	30.51	6 026.25	002679	福建金森	3.43	143.84	-2 671.37	600055	华润万东	19.56	6	53.87	300202	聚龙股份	26.17	3	-1.73
002401	中海科技	16.15	18.00	5 970.33	002116	中国海诚	6.20	18.98	-2 643.79	600871	*ST亿化	3.73	6	34.17	000058	深赛格	5.77	3	-1.87