

东吴安盈量化灵活配置混合型证券投资基金

2017 第三季度 报告

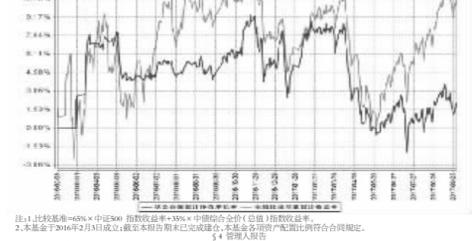
2017年9月30日

基金管理人:东吴基金管理有限公司
基金管理人:中国银河证券股份有限公司
报告送出日期:二〇一七年九月三十日

重要提示
基金管理人及基金托管人保证本报告所载资料不存在虚假记载、误导性陈述或重大遗漏,并对其内容的真实性、准确性和完整性承担个别及连带责任。
基金管理人中国银河证券股份有限公司根据本基金合同约定,于2017年10月24日复核了本报告中的财务指标、净值表现和投资组合报告等内容,保证复核内容不存在虚假记载、误导性陈述或者重大遗漏。

Table with 2 columns: Item (基金名称, 基金代码, etc.) and Value (东吴安盈量化, 002720, etc.)

3.1 主要财务指标
单位:人民币元
1.本期利润总额 4,282,752.72
2.本期净利润 1,341,279.96



基金业绩对比净值增长率与同期业绩比较基准收益率的历史走势对比图

注:1.比较基准=65%*沪深300指数收益率+35%*中国综合债(总值)指数收益率。
2.本基金于2016年2月13日成立,截至本报告期末已完成建仓。本基金资产配置比例符合合同约定。

Table with 4 columns: Name, Position, Term, and Remarks. Lists fund members like 基金经理, 督察长, etc.

Table with 4 columns: Item, Amount, and Ratio. Financial metrics like 资产净值, 基金份额, etc.

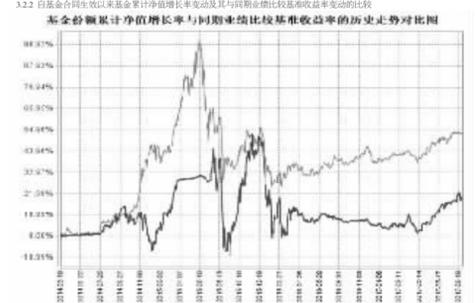
Table with 4 columns: Item, Name, and Amount. Lists investments in various funds like 存出保证金, 买入返售金融资产, etc.

Table with 4 columns: Item, Name, and Amount. Lists investments in various funds like 权益类投资, 固定收益投资, etc.

5.2 基金产品概况
东吴安盈量化灵活配置混合型证券投资基金

基金名称:东吴安盈量化灵活配置混合型证券投资基金
基金代码:000551
基金运作方式:契约型开放式

Table with 2 columns: Item and Value. Financial metrics like 本期利润总额, 本期净利润, etc.



基金业绩对比净值增长率与同期业绩比较基准收益率的历史走势对比图

注:比较基准=65%*沪深300指数+35%*中国综合债(总值)指数收益率。

Table with 4 columns: Item, Name, Amount, and Ratio. Lists investments in various funds like 权益类投资, 固定收益投资, etc.

5.2 报告期末按行业分类的港股通投资股票投资组合
本基金本报告期末未持有港股投资。

Table with 4 columns: Item, Name, Amount, and Ratio. Lists investments in various funds like 存出保证金, 买入返售金融资产, etc.

Table with 4 columns: Item, Name, Amount, and Ratio. Lists investments in various funds like 权益类投资, 固定收益投资, etc.

5.3 报告期末按公允价值占基金资产净值比例大小排序的前五名债券投资明细

Table with 4 columns: Item, Name, Amount, and Ratio. Lists investments in various funds like 存出保证金, 买入返售金融资产, etc.

5.4 报告期末按公允价值占基金资产净值比例大小排序的前十名股票投资明细

Table with 4 columns: Item, Name, Amount, and Ratio. Lists investments in various funds like 存出保证金, 买入返售金融资产, etc.

Table with 4 columns: Item, Name, Amount, and Ratio. Lists investments in various funds like 存出保证金, 买入返售金融资产, etc.

Table with 4 columns: Item, Name, Amount, and Ratio. Lists investments in various funds like 存出保证金, 买入返售金融资产, etc.

Table with 4 columns: Item, Name, Amount, and Ratio. Lists investments in various funds like 存出保证金, 买入返售金融资产, etc.

Table with 4 columns: Item, Name, Amount, and Ratio. Lists investments in various funds like 存出保证金, 买入返售金融资产, etc.

5.2 基金产品概况
东吴阿尔法灵活配置混合型证券投资基金

基金名称:东吴阿尔法灵活配置混合型证券投资基金
基金代码:000551
基金运作方式:契约型开放式

Table with 2 columns: Item and Value. Financial metrics like 本期利润总额, 本期净利润, etc.



基金业绩对比净值增长率与同期业绩比较基准收益率的历史走势对比图

注:比较基准=65%*沪深300指数+35%*中国综合债(总值)指数收益率。

东吴安享量化灵活配置混合型证券投资基金

2017 第三季度 报告

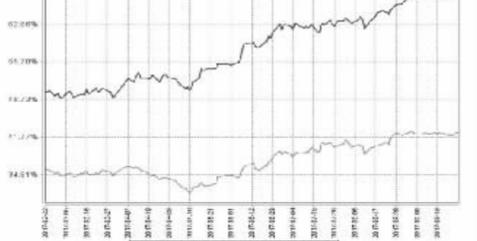
2017年9月30日

基金管理人:东吴基金管理有限公司
基金管理人:中国银河证券股份有限公司
报告送出日期:二〇一七年九月三十日

重要提示
基金管理人及基金托管人保证本报告所载资料不存在虚假记载、误导性陈述或重大遗漏,并对其内容的真实性、准确性和完整性承担个别及连带责任。
基金管理人中国银河证券股份有限公司根据本基金合同约定,于2017年10月24日复核了本报告中的财务指标、净值表现和投资组合报告等内容,保证复核内容不存在虚假记载、误导性陈述或者重大遗漏。

Table with 2 columns: Item (基金名称, 基金代码, etc.) and Value (东吴安享量化, 002720, etc.)

3.1 主要财务指标
单位:人民币元
1.本期利润总额 4,282,752.72
2.本期净利润 1,341,279.96



基金业绩对比净值增长率与同期业绩比较基准收益率的历史走势对比图

注:1.比较基准=65%*沪深300指数收益率+35%*中国综合债(总值)指数收益率。
2.本基金于2016年2月13日成立,截至本报告期末已完成建仓。本基金资产配置比例符合合同约定。

Table with 4 columns: Name, Position, Term, and Remarks. Lists fund members like 基金经理, 督察长, etc.

Table with 4 columns: Item, Amount, and Ratio. Financial metrics like 资产净值, 基金份额, etc.

Table with 4 columns: Item, Name, and Amount. Lists investments in various funds like 存出保证金, 买入返售金融资产, etc.

Table with 4 columns: Item, Name, and Amount. Lists investments in various funds like 权益类投资, 固定收益投资, etc.

5.2 基金产品概况
东吴安享量化灵活配置混合型证券投资基金

基金名称:东吴安享量化灵活配置混合型证券投资基金
基金代码:000551
基金运作方式:契约型开放式

Table with 2 columns: Item and Value. Financial metrics like 本期利润总额, 本期净利润, etc.



基金业绩对比净值增长率与同期业绩比较基准收益率的历史走势对比图

注:比较基准=65%*沪深300指数+35%*中国综合债(总值)指数收益率。

Table with 4 columns: Item, Name, Amount, and Ratio. Lists investments in various funds like 权益类投资, 固定收益投资, etc.

5.2 报告期末按行业分类的港股通投资股票投资组合
本基金本报告期末未持有港股投资。

Table with 4 columns: Item, Name, Amount, and Ratio. Lists investments in various funds like 存出保证金, 买入返售金融资产, etc.

Table with 4 columns: Item, Name, Amount, and Ratio. Lists investments in various funds like 权益类投资, 固定收益投资, etc.

5.3 报告期末按公允价值占基金资产净值比例大小排序的前五名债券投资明细

Table with 4 columns: Item, Name, Amount, and Ratio. Lists investments in various funds like 存出保证金, 买入返售金融资产, etc.

5.4 报告期末按公允价值占基金资产净值比例大小排序的前十名股票投资明细

Table with 4 columns: Item, Name, Amount, and Ratio. Lists investments in various funds like 存出保证金, 买入返售金融资产, etc.

Table with 4 columns: Item, Name, Amount, and Ratio. Lists investments in various funds like 存出保证金, 买入返售金融资产, etc.

Table with 4 columns: Item, Name, Amount, and Ratio. Lists investments in various funds like 存出保证金, 买入返售金融资产, etc.


Table with 4 columns: Item, Name, Amount, and Ratio. Lists investments in various funds like 存出保证金, 买入返售金融资产, etc.

Table with 4 columns: Item, Name, Amount, and Ratio. Lists investments in various funds like 存出保证金, 买入返售金融资产, etc.

5.2 基金产品概况
东吴阿尔法灵活配置混合型证券投资基金

基金名称:东吴阿尔法灵活配置混合型证券投资基金
基金代码:000551
基金运作方式:契约型开放式

Table with 2 columns: Item and Value. Financial metrics like 本期利润总额, 本期净利润, etc.



基金业绩对比净值增长率与同期业绩比较基准收益率的历史走势对比图

注:比较基准=65%*沪深300指数+35%*中国综合债(总值)指数收益率。