博时鑫瑞灵活配置混合型证券投资基金

2019 第一季度 报告

2019年3月31日

基金管理人：博时基金管理有限公司
基金托管人：中国民生银行股份有限公司
报告送出日期：二〇一九年四月二十二日

§1 重要提示

基金管理人的董事会及董事保证本报告所载资料不存在虚假记载、误导性陈述或重大遗漏，并对其内容的真实性、准确性和完整性承担个别及连带责任。
基金托管人中国民生银行股份有限公司根据本基金合同规定，于2019年4月19日复核了本报告中的财务指标、净值表现和投资组合报告等内容，保证复核内容不存在虚假记载、误导性陈述或者重大遗漏。
基金管理人承诺以诚实信用、勤勉尽责的原则管理和运用基金资产，但不保证基金一定盈利。
基金的过往业绩并不代表其未来表现。投资有风险，投资者在作出投资决策前应仔细阅读本基金的招募说明书。
本报告中财务资料未经审计。
本报告期自2019年1月1日起至3月31日止。

§2 基金产品概况

基金简称	博时鑫瑞混合	
基金主代码	002558	
基金运作方式	契约型开放式	
基金合同生效日	2016年10月13日	
报告期末基金份额总额	31,204,139.61份	
投资目标	本基金通过对多种投资策略的有机结合，在有效控制风险的前提下，力争为基金份额持有人获取长期持续稳定的投资回报。	
投资策略	本基金通过自上而下和自下而上相结合，定性分析和定量分析互相补充的方法，在股票、债券和现金等资产类之间进行相对稳定的适度配置，强调通过自上而下的宏观分析与自下而上的市场趋势分析有机结合进行前瞻性的决策。	
业绩比较基准	沪深300指数收益率×50%＋中证综合债指数收益率×50%。	
风险收益特征	本基金为混合型基金，其预期收益及预期风险水平低于股票型基金，高于债券型基金及货币市场基金，属于中高收益/风险特征的基金。	
基金管理人	博时基金管理有限公司	
基金托管人	中国民生银行股份有限公司	
下属分级基金的基金简称	博时鑫瑞混合A	博时鑫瑞混合C
下属分级基金的交易代码	002558	002559
报告期末下属分级基金的份额总额	13,116,614.97份	18,087,524.64份

§3 主要财务指标和基金净值表现

3.1 主要财务指标

单位：人民币元

主要财务指标	报告期（2019年1月1日-2019年3月31日）	
	博时鑫瑞混合A	博时鑫瑞混合C
1.本期已实现收益	1,386,729.54	2,362,235.44
2.本期利润	2,716,322.01	3,414,236.65
3.加权平均基金份额本期利润	0.2303	0.1771
4.期末基金资产净值	17,995,431.01	24,545,307.82
5.期末基金份额净值	1.372	1.357

注：本期已实现收益指基金本期利息收入、投资收益、其他收入（不含公允价值变动收益）扣除相关费用后的余额，本期利润为本期已实现收益加上本期公允价值变动收益。
所述基金业绩指标不包括持有人认购或交易基金的各项费用，计入费用后实际收益水平要低于所列数字。

3.2 基金净值表现

3.2.1 本报告期基金份额净值增长率及其与同期业绩比较基准收益率的比较

1、博时鑫瑞混合A：

阶段	净值增长率①	净值增长率标准差②	业绩比较基准收益率③	业绩比较基准收益率标准差④	①-③	②-④
过去三个月	19.62%	1.01%	14.39%	0.77%	5.23%	0.24%

2、博时鑫瑞混合C：

阶段	净值增长率①	净值增长率标准差②	业绩比较基准收益率③	业绩比较基准收益率标准差④	①-③	②-④
过去三个月	19.56%	1.00%	14.39%	0.77%	5.17%	0.23%

3.2.2 自基金合同生效以来基金累计净值增长率变动及其与同期业绩比较基准收益率变动的比较

1、博时鑫瑞混合A：

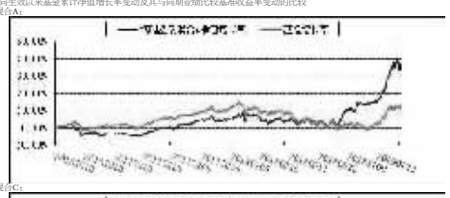

2、博时鑫瑞混合C：

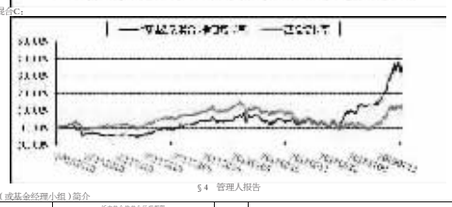

§4 管理人报告

4.1 基金经理（或基金经理小组）简介

姓名	职务	任本基金的基金经理期限		证券从业年限	说明
		任职日期	离任日期		
过钧	公司董事总经理/固定收益总部基金经理/基金八基金经理	2017-02-10	-	17.8	过钧先生，硕士，1995年起先后在上海工艺品进出口公司、德资德莱斯顿银行上海分行、美资Lasers办公有限公司、美国通用电气公司、华夏基金固定收益部工作。2008年加入博时基金管理有限公司，历任博时稳定价值债券投资基金(2005年4月24日-2019年4月4日)基金经理、固定收益部总经理、博时转债增强债券型证券投资基金(2009年11月24日-2013年9月25日)、博时金鹏灵活债券型证券投资基金(2013年2月4日-2014年4月2日)、博时裕丰收益债券型证券投资基金(2014年1月8日-2014年8月6日)、博时双债增强债券型证券投资基金(2013年9月13日-2015年7月16日)、博时新锐灵活配置混合型证券投资基金(2015年6月24日-2016年7月4日)、博时新机遇混合型证券投资基金(2015年8月22日-2017年4月25日)、博时灵活配置混合型证券投资基金(2016年3月29日-2018年2月6日)、博时新趋势灵活配置混合型证券投资基金(2016年8月31日-2018年2月6日)、博时安鑫18个月定期开放债券型证券投资基金(LOF)(2014年6月6日-2018年4月23日)、博时安盛增强债券型证券投资基金(2016年10月24日-2018年5月4日)、博时鑫瑞灵活配置混合型证券投资基金(2017年2月10日-2018年5月2日)、博时鑫利灵活配置混合型证券投资基金(2017年12月13日-2018年6月16日)、博时鑫泰灵活配置混合型证券投资基金(2016年7月29日-至今)、博时鑫瑞灵活配置混合型证券投资基金(2016年9月29日-至今)、博时鑫利灵活配置混合型证券投资基金(2016年9月29日-至今)、博时鑫泰灵活配置混合型证券投资基金(2016年10月17日-至今)、博时鑫瑞灵活配置混合型证券投资基金(2017年2月28日-至今)、博时鑫利灵活配置混合型证券投资基金(2017年2月28日-至今)、博时合盈货币市场基金(2017年3月27日-2019年2月28日)、博时天添宝货币市场基金(2017年3月27日-2019年2月28日)、博时天益货币市场基金(2017年12月29日-2019年2月28日)、博时月月盈短期理财债券型证券投资基金(2014年9月22日-2019年3月4日)、博时标普500指数证券投资基金(2016年5月13日-2019年3月4日)、博时稳健回报债券型证券投资基金(2016年8月9日-2019年3月4日)、博时汇兴回报债券型证券投资基金(2017年5月23日-2019年3月4日)基金经理。现任固定收益总部基金管理组合类人基博时现金收益证券投资基金(2016年4月22日-至今)、博时安心收益定期开放债券型证券投资基金(2016年11月15日-至今)、博时合惠货币市场基金(2017年8月31日-至今)基金经理。	
王曦	基金经理	2016-10-13	-	10.8	王曦女士，硕士。2008年加入博时基金管理有限公司，历任研究助理、研究员兼投资经理、博时新起点灵活配置混合型证券投资基金(2015年9月7日-2016年10月17日)、博时积极成长灵活配置混合型证券投资基金(2015年9月7日-2017年3月16日)、博时新兴成长灵活配置混合型证券投资基金(2015年9月7日-2017年3月16日)、博时灵活配置混合型证券投资基金(2016年3月16日-至今)、博时鑫泰灵活配置混合型证券投资基金(2016年3月16日-至今)、博时鑫瑞灵活配置混合型证券投资基金(2016年3月16日-至今)、博时鑫利灵活配置混合型证券投资基金(2016年3月16日-至今)基金经理。	

注：上述任职日期、离任日期根据本基金管理人对外披露的任免日期填写。证券从业的含义遵从行业协会《证券业从业人员资格管理办法》的相关规定。

4.2 管理人对报告期内本基金运作遵规守信情况的说明

在本报告期内，本基金管理人严格遵循了《中华人民共和国证券投资基金法》及其各项实施细则、本基金基金合同和其他相关法律法规的规定，并本着诚实信用、勤勉尽责、取信于市场、取信于社会的原则管理和运用基金资产，为基金持有人谋求最大利益。本报告期内，基金投资管理符合有关法规和基金合同的规定，没有损害基金持有人利益的行为。

4.3 公平交易专项说明

4.3.1 公平交易制度的执行情况

报告期内，本基金管理人严格执行了《证券投资基金管理公司公平交易制度指导意见》和公司制定的公平交易相关制度。

4.3.2 异常交易行为的专项说明

报告期内未发现本基金存在异常交易行为。

4.4 报告期内基金投资策略和运作分析

进入2019年一季度，社融增速在去年下半年以来持续落地的宽信用政策带动下开始见底并企稳，同时1月份M2同比增长以去年底的8.1%上升至8.40%，经济数据方面，1-2月规模以上工业增加值累计同比增长5.3%，低于去年同期的7.2%，1-2月固定资产投资完成额；基础设施建设（不含电力）累计同比增速4.3%，同样低于去年同期，经济、金融数据表现好环参半显示宏信用的未完全传导至经济基本面，尽管边际有改善迹象但下行压力犹在。

考虑到配套宏信用政策和降低基本面下行压力的需要，一季度期间货币政策基调仍然保持稳健，央行于1月份定向降准0.5-1.0%，释放流动性对冲春节前银行间大规模现金流出，微观层面流动性感受整体仍偏宽松。一季度期间银行间质押式回购R001和R007利率平均值分别为2.22%，2.65%，较去年四季度平均值2.38%，2.83%回落16bp和18bp，资金利率水平下行带动存款、存单等货币市场工具利率下降，其中3M股份制银行同业存单发行利率最高为2.85%，较去年四季度最高3.65%大幅下行80bp。

展望2019年二季度，我们认为在宏信用和经济基本面企稳尚未取得显著效果的背景下，稳健的货币政策和合理充裕的流动性环境将会延续，但也需要关注在季总理强调不“大水漫灌”和央行公开表示警惕市场主体形成“流动性幻觉”的前提下，叠加权益资产吸引力提升对银行间流动性的扰动，资金面波动特较一季度加剧，缴税、月末、季末等时点资金利率仍有上行空间，流动性能否进一步宽松以及资金利率中枢水平能否下行从而带动货币市场工具利率突破2016年的最低位将取决于监管层对经济基本面下行的预期。

本基金预判货币市场利率走势，结合申购赎回特征，适当调整大类资产比例，利用季末前货币市场利率冲高时点积极拉长组合平均剩余期限，配置跨季度同业存单、存款等资产，在满足流动性需求的同时锁好地提升了组合收益。

4.5 报告期内基金的业绩表现

报告期内，本基金基金份额净值收益率为0.6172%，同期业绩基准收益率0.0875%。

4.6 报告期内基金持有人数或基金资产净值预警说明

无。

§5 投资组合报告

5.1 报告期末基金资产组合情况

序号	项目	金额(元)	占基金总资产的比例(%)
1	固定收益投资	15,939,188.87	27.72
	其中：债券	15,939,188.87	27.72
	资产支持证券	-	-
2	基金投资	-	-
3	买入返售金融资产	16,800,134.70	29.22
	其中：买断式回购的买入返售金融资产	-	-
4	银行存款和结算备付金合计	24,403,673.84	42.44
5	其他各项资产	357,255.48	0.62
6	合计	57,500,252.89	100.00

5.2 报告期末按行业分类的股票投资组合

5.2.1 报告期末指数投资按行业分类的境内股票投资组合

本基金本报告期末未进行指数投资按行业分类的境内股票投资。

5.2.2 报告期末积极投资按行业分类的境内股票投资组合

代码	行业类别	公允价值(元)	占基金资产净值比例(%)
A	农、林、牧、渔业	-	-
B	采矿业	861,000.00	2.02
C	制造业	15,557,375.80	36.57
D	电力、热力、燃气及水生产和供应业	402,750.00	0.95
E	建筑业	-	-
F	批发和零售业	-	-
G	交通运输、仓储和邮政业	1,059,660.00	2.49
H	住宿和餐饮业	-	-
I	信息传输、软件和信息技术服务业	1,372,320.00	3.23
J	金融业	11,500,458.00	27.03
K	房地产业	303,260.00	0.71
L	租赁和商务服务业	-	-
M	科学研究和技术服务业	-	-
N	水利、环境和公共设施管理业	-	-
O	居民服务、修理和其他服务业	-	-
P	教育	-	-
Q	卫生和社会工作	-	-
R	文化、体育和娱乐业	1,511,738.00	3.55
S	综合	-	-
	合计	32,568,561.80	76.56

5.3 报告期末按公允价值占基金资产净值比例大小排序的前十名股票投资明细

序号	股票代码	股票名称	数量(股)	公允价值(元)	占基金资产净值比例(%)
1	601336	新华保险	73,100	3,924,739.00	9.23
2	600438	通威股份	300,498	3,654,055.68	8.59
3	300463	迈克生物	172,600	3,486,520.00	8.20
4	603806	福斯特	100,002	3,300,066.00	7.76
5	601601	中国太保	60,000	2,042,400.00	4.80
6	601328	交通银行	300,000	1,872,000.00	4.40
7	600919	江苏银行	220,000	1,568,600.00	3.69
8	601009	南京银行	160,900	1,272,719.00	2.99
9	002293	罗莱生活	100,000	1,250,000.00	2.94
10	601021	春秋航空	26,100	1,059,660.00	2.49

5.4 报告期末按债券品种分类的债券投资组合

序号	债券品种	公允价值(元)	占基金资产净值比例(%)
1	国家债券	7,663,809.00	18.02
2	央行票据	-	-
3	金融债券	2,651,265.10	6.23
	其中：政策性金融债	2,651,265.10	6.23
4	企业债券	-	-
5	企业短期融资券	-	-
6	中期票据	-	-
7	可转债（可交换债）	2,537,840.40	5.97
8	同业存单	-	-
9	其他	-	-
10	合计	12,852,914.50	30.21

5.5 报告期末按公允价值占基金资产净值比例大小排序的前五名债券投资明细

序号	债券代码	债券名称	数量(张)	公允价值(元)	占基金资产净值比例(%)
1	019547	16国债19	82,700	7,663,809.00	18.02
2	018005	国开1701	26,510	2,651,265.10	6.23
3	127010	平银转债	13,630	1,612,837.90	3.79
4	110053	苏银转债	4,000	400,000.00	0.94
5	110054	通威转债	3,920	392,000.00	0.92

5.6 报告期末按公允价值占基金资产净值比例大小排序的前十名资产支持证券投资明细
本基金本报告期末未持有资产支持证券。
5.7 报告期末按公允价值占基金资产净值比例大小排序的前五名贵金属投资明细
本基金本报告期末未持有贵金属。
5.8 报告期末按公允价值占基金资产净值比例大小排序的前五名权证投资明细
本基金本报告期末未持有权证投资。
5.9 报告期末本基金投资的股指期货交易情况说明
本基金本报告期末未持有股指期货。
5.10 报告期末本基金投资的国债期货交易情况说明
本基金本报告期末未持有国债期货。
5.11投资组合报告附注
5.11.1 本报告期内，本基金投资的前十名证券的发行主体没有出现被监管部门立案调查，或在报告编制日前一年内受到公开谴责、处罚的情行。
5.11.2 报告期内基金投资的前十名股票中，没有投资超出基金合同规定备选股票库之外的股票。
5.11.3 其他资产构成

序号	名称	金额(元)
1	存出保证金	142,355.24
2	应收证券清算款	2,999,661.58
3	应收股利	-
4	应收利息	128,164.88
5	应收申购款	63,608.45
6	其他应收款	-
7	待摊费用	-
8	其他	-
9	合计	3,333,790.15

5.11.4 报告期末持有的处于转股期的可转换债券明细
本基金本报告期末未持有处于转股期的可转换债券。
5.11.5 报告期末前十名股票中存在流通受限情况的说明
报告期末前十名股票中不存在流通受限情况。
5.11.6 投资组合报告附注的其他文字描述部分
由于四舍五入的原因，分项之和与合计项之间可能存在尾差。

§6 开放式基金份额变动

单位：份

项目	博时鑫瑞混合A	博时鑫瑞混合C
本报告期期初基金份额总额	9,456,103.43	36,859,651.61
报告期基金总申购份额	11,809,466.59	31,093,246.53
减：报告期基金总赎回份额	8,148,955.05	49,865,373.50
报告期基金拆分变动份额	-	-
本报告期期末基金份额总额	13,116,614.97	18,087,524.64

§7 基金管理人运用固有资金投资本基金情况

7.1 基金管理人持有本基金份额变动情况
基金管理人未持有本基金份额。
7.2 基金管理人运用固有资金投资本基金交易明细
报告期内基金管理人未发生运用固有资金申购、赎回或者买卖本基金的情况。

§8 影响投资者决策的其他重要信息

8.1 报告期内单一投资者持有基金份额比例达到或超过20%的情况
无。
8.2 影响投资者决策的其他重要信息
博时基金管理有限公司是中国内地首批成立的五家基金管理公司之一，“为国民创造财富”是博时的使命，博时的投资理念是“做投资价值的发现者”，截至2019年3月31日，博时基金公司共管理183只开放式基金，并受全国社会保障基金理事会委托管理部分社保基金，以及多个企业年金账户，管理资产总规模逾9462亿元人民币，位列博时基金与短期理财债券基金后，博时基金公募资产管理总规模逾2681亿元人民币，累计分红逾946亿元人民币，是目前我国资产管理规模最大的基金公司之一。

1、基金业绩

根据博时评级基金研究中心统计，截至2019年1季末：

博时旗下权益类基金业绩表现突出，50只产品（各类份额分开计算，不含QDII，下同）今年来净值增长率银河同类排名在前1/2，27只银河同类排名在前1/4，11只银河同类排名在前1/10，其中，博时招股灵活配置混合、博时乐臻定期开放混合今年来净值增长率分别在147只、64只同类产品中排名第1，博时弘泰定期开放混合、博时文体娱乐主题混合今年来净值增长率分别在64只、32只同类产品中排名第2，博时量化平衡混合今年来净值增长率在107只同类产品中排名第3，博时特许价值混合(A类)、博时裕益灵活配置混合、博时新兴成长混合、博时睿利事件驱动灵活配置混合(LOF)、博时瑞泰混合(C类)今年来净值增长率排名在银河同类前1/10，博时睿远事件驱动灵活配置混合(LOF)、博时裕泰混合(A/C类)、博时新起点灵活配置混合(A/C类)、博时新兴消费主题混合、博时互联网主题灵活配置混合、博时鑫源灵活配置混合(C类)、博时裕隆灵活配置混合、博时鑫泽灵活配置混合(C类)、博时医疗保健行业混合、博时弘盛定期开放混合（A/C类）、博时战略新兴产业混合等基金今年来净值增长率排名在银河同类前1/4。

博时固定收益类基金业绩持续亮眼，有65只产品（各类份额分开计算，不含QDII，下同）今年来净值增长率银河同类排名在前1/2，32只银河同类排名在前1/4，14只银河同类排名在前1/10，债券型基金中，博时转债增强债券(C类)今年来净值增长率在同类产品中排名第1，博时安弘一年定期开放债券(A类)今年来净值增长率在245只同类产品中排名第3，博时富兴纯债3个月定期开放债券发起式、博时安瑞18个月定期开放债券(LOF)、博时岁岁增利一年定期开放债券今年来净值增长率分别在245只同类产品中排名第8、第12、第21，博时安弘一年定期开放债券(C类)在65只同类产品中排名第4，博时富瑞纯债债券今年来净值增长率分别在356只同类产品中排名第18，博时信用债券(A/B类)同类排名在前1/10，博时转债增强债券(A类)、博时信用债券(C类)、博时双月薪定期支付债券、博时月月薪定期支付债券、博时稳健回报债券(LOF)(A/C类)、博时安盈债券(A/C类)、博时信用债纯债债券(A类)、博时安盈债券(A类)等基金今年来净值增长率在同类产品中排名前1/4。货币型基金中，博时合惠货币(A/B类)今年来净值增长率在同类产品中排名前1/10，博时现金宝货币(B类) 今年来净值增长率在同类产品中排名前1/8，博时现金宝货币(A类) 今年来净值增长率在同类产品中排名前1/6。

商品型基金当中，博时黄金ETF联接A类今年来净值增长率同类排名第1，博时黄金ETF联接(C类) 今年来净值增长率同类排名第2。

QDII基金方面，博时亚洲票息收益债券（美元）今年来净值增长率在29只同类产品中排名第4，博时亚洲票息收益债券今年来净值增长率在22只同类产品中排名第5 。

2、其他大事件

2019年3月21日，由证券时报主办的第六届中国机构投资者峰会暨财富管理国际论坛在北京隆重举行，同时第十四届中国基金业明星基金奖和中国公募基金首届美华奖也随之揭晓，博时基金凭借出色的资产管理能力和优秀的业绩表现，一举摘得 “2018年度十大明星基金公司”称号，在美华奖的评选中，博时基金在获评 “2018年度最佳电商业务发展基金公司” 奖的同时，还凭借博时基金20周年品牌传播项目拿下了 “2018年度最佳营销策划案例（最佳综合）”奖。此外，博时慧泰基金公益助学项目获得了 “2018年度最佳社会公益实践案例”，在产品奖方面，助力央企结构转型和改革的博时央企结构调整ETF获评美华奖 “2018年度最佳创新基金产品”；博时裕瑞纯债债券获得 “2018年度普通债券型明星基金”奖；博时宏观回报债券型纯债两年持有期A/C基金第一的佳绩喜获 “2018年度积极债券型明星基金”奖；博时亚洲票息收益债券(QDII)，博时双月薪定期支付债券双双以过去五年稳居同类前列的好成绩分别拿下 “五年持续回报QDII明星基金”、“五年持续回报普通债券型明星基金”称号；博时招瑞纯债债券荣获 “二年期持续回报普通债券型明星基金”。

2019年2月25日，博时国际在 “投资洞见与委托” (InsightsMandate) 举办的第二届专业投资实践活动中荣获 “2019年度最佳机构法人投资经理”，并凭借博时国际于2018年5月10日共同成立的 “博时—东方红大中华债券基金” 获 “最佳创新产品” 大奖。

2019年1月23日，由深圳市福田区金融发展事务署首届举办的 “香蜜湖金融科技创新实” 颁奖典礼在深圳福田隆重举行，《博时基金基于大数据技术升级量化投资技术》项目荣获优秀项目奖，博时基金采用金融科技为业务赋能的创新发展成果获得行业和地方政府高度认可。

2019年1月11日，中央国债登记结算有限责任公司（以下简称 “中债登” ）公布了《2018年度中债优秀成员评选结果》，凭借在债券市场上的深厚积淀和优异的投研业绩，博时基金获评年度 “优秀资产管理人” 称号，全行业获此殊荣的基金公司仅有10家。

§9 备查文件目录

9.1 中国证监会批准博时鑫瑞灵活配置混合型证券投资基金设立的文件
9.1.2《博时鑫瑞灵活配置混合型证券投资基金基金合同》
9.1.3《博时鑫瑞灵活配置混合型证券投资基金托管协议》
9.1.4 基金管理人业务资格批件、营业执照和公司章程
9.1.5 博时鑫瑞灵活配置混合型证券投资基金年度审计报告正本
9.1.6 报告期内博时鑫瑞灵活配置混合型证券投资基金在指定报刊上各项公告的原稿
9.2 存放地点
基金管理人、基金托管人处
9.3 查阅方式
投资者可在营业时间免费查阅，也可按工本费购买复印件
投资者对本报告书如有疑问，可咨询本基金管理人博时基金管理有限公司
博时一线通：95105568（免长途话费）

博时基金管理有限公司
二〇一九年四月二十二日

博时鑫润灵活配置混合型证券投资基金

2019 第一季度 报告

2019年3月31日

基金管理人：博时基金管理有限公司
基金托管人：上海浦东发展银行股份有限公司
报告送出日期：二〇一九年四月二十二日

§1 重要提示

基金管理人的董事会及董事保证本报告所载资料不存在虚假记载、误导性陈述或重大遗漏，并对其内容的真实性、准确性和完整性承担个别及连带责任。
基金托管人上海浦东发展银行股份有限公司根据本基金合同规定，于2019年4月19日复核了本报告中的财务指标、净值表现和投资组合报告等内容，保证复核内容不存在虚假记载、误导性陈述或者重大遗漏。
基金管理人承诺以诚实信用、勤勉尽责的原则管理和运用基金资产，但不保证基金一定盈利。
基金的过往业绩并不代表其未来表现。投资有风险，投资者在作出投资决策前应仔细阅读本基金的招募说明书。
本报告中财务资料未经审计。
本报告期自2019年1月1日起至3月31日止。

§2 基金产品概况

基金简称	博时鑫润混合
基金主代码	003950
基金运作方式	契约型开放式
基金合同生效日	2016年12月7日
报告期末基金份额总额	61,974,874.48份
投资目标	本基金通过对多种投资策略的有机结合，在有效控制风险的前提下，力争为基金份额持有人获取长期持续稳定的投资回报。
投资策略	本基金通过自上而下和自下而上相结合，定性分析和定量分析互相补充的方法，在股票、债券和现金等资产类之间进行相对稳定的适度配置，强调通过自上而下的宏观分析与自下而上的市场趋势分析有机结合进行前瞻性的决策。本基金采用的债券投资策略包括：期限结构策略、信用策略、息差策略、可转换债券投资策略等。
业绩比较基准	沪深300指数收益率×50%＋中证综合债指数收益率×50%。
风险收益特征	本基金为混合型基金，其预期收益及预期风险水平低于股票型基金，高于债券型基金及货币市场基金，属于中高收益/风险特征的基金。
基金管理人	博时基金管理有限公司
基金托管人	上海浦东发展银行股份有限公司
下属分级基金的基金简称	博时鑫润混合A	博时鑫润混合C
下属分级基金的交易代码	003950	003951
报告期末下属分级基金的份额总额	474,204.68份	61,500,669.80份

§3 主要财务指标和基金净值表现

3.1 主要财务指标

单位：人民币元

主要财务指标	报告期（2019年1月1日-2019年3月31日）	
	博时鑫润混合A	博时鑫润混合C
1.本期已实现收益	2,549.65	404,628.43
2.本期利润	66,896.35	7,763,052.71
3.加权平均基金份额本期利润	0.1279	0.1260
4.期末基金资产净值	519,393.63	67,294,530.15
5.期末基金份额净值	1.0953	1.0942

注：本期已实现收益指基金本期利息收入、投资收益、其他收入（不含公允价值变动收益）扣除相关费用后的余额，本期利润为本期已实现收益加上本期公允价值变动收益。
上述基金业绩指标不包括持有人交易基金的各项费用，计入费用后投资人的实际收益水平要低于所列数字。

3.2 基金净值表现

3.2.1 本报告期基金份额净值增长率及其与同期业绩比较基准收益率的比较

1、博时鑫润混合A：

阶段	净值增长率①	净值增长率标准差②	业绩比较基准收益率③	业绩比较基准收益率标准差④	①-③	②-④
过去三个月	13.03%	0.86%	14.39%	0.77%	-1.36%	0.09%

2、博时鑫润混合C：

阶段	净值增长率①	净值增长率标准差②	业绩比较基准收益率③	业绩比较基准收益率标准差④	①-③	②-④
过去三个月	13.00%	0.86%	14.39%	0.77%	-1.39%	0.09%

3.2.2 自基金合同生效以来基金累计净值增长率变动及其与同期业绩比较基准收益率变动的比较

1、博时鑫润混合A：

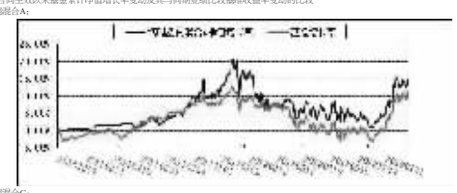

2、博时鑫润混合C：

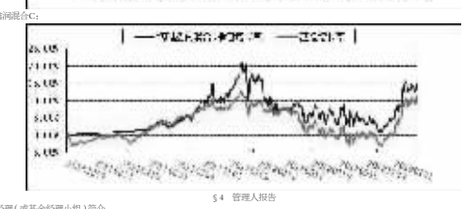

§4 管理人报告

4.1 基金经理（或基金经理小组）简介

姓名	职务	任本基金的基金经理期限		证券从业年限	说明
		任职日期	离任日期		
王申	固定收益总部研究组总监/基金经理	2016-12-07	-	9.3	王申先生，博士，2002年起先后在友邦保险、中银万国证券、国金证券工作。2013年加入博时基金管理有限公司，历任固定收益研究组副总监、博时稳健纯债债券型证券投资基金（2016年11月8日-2017年10月19日）、博时天丰纯债债券型证券投资基金（2016年11月30日-2017年12月29日）、博时安盛18个月定期开放债券型证券投资基金（2016年12月16日-2017年12月29日）、博时智瑞纯债债券型证券投资基金(2016年8月30日-2018年3月15日)、博时合惠货币市场基金（2017年1月13日-2018年3月15日）、博时兴瑞纯债债券型证券投资基金(2017年1月13日-2018年3月15日)、博时富瑞纯债债券型证券投资基金（2017年1月20日-2018年3月15日）、博时汇芳纯债债券型证券投资基金(2017年2月28日-2018年3月15日)、博时丰达纯债债券型证券投资基金(2016年11月8日-2018年3月29日)、博时首善纯债债券型证券投资基金(2016年5月至今)、博时鑫泰灵活配置混合型证券投资基金(2017年6月29日-2018年4月23日)、博时首善灵活配置混合型证券投资基金(2016年12月29日-至今)、博时鑫瑞灵活配置混合型证券投资基金(2016年12月29日-至今)、博时鑫利灵活配置混合型证券投资基金(2016年12月29日-至今)、博时鑫泰灵活配置混合型证券投资基金(2016年12月29日-至今)、博时鑫瑞灵活配置混合型证券投资基金(2017年2月28日-至今)、博时鑫利灵活配置混合型证券投资基金(2017年2月28日-至今)、博时合盈货币市场基金(2017年3月27日-2019年2月28日)、博时天益货币市场基金(2017年3月27日-2019年2月28日)、博时月月盈短期理财债券型证券投资基金(2014年9月22日-2019年3月4日)、博时标普500指数证券投资基金(2016年5月13日-2019年3月4日)、博时稳健回报债券型证券投资基金(2016年8月9日-2019年3月4日)、博时汇兴回报债券型证券投资基金(2017年5月23日-2019年3月4日)基金经理。现任固定收益总部基金管理组合类人基博时现金收益证券投资基金(2016年4月22日-至今)、博时安心收益定期开放债券型证券投资基金(2016年11月15日-至今)、博时合惠货币市场基金(2017年8月31日-至今)基金经理。	

注：上述任职日期、离任日期根据本基金管理人对外披露的任免日期填写。证券从业的含义遵从行业协会《证券业从业人员资格管理办法》的相关规定。

4.2 管理人对报告期内本基金运作遵规守信情况的说明

在本报告期内，本基金管理人严格遵循了《中华人民共和国证券投资基金法》及其各项实施细则、本基金基金合同和其他相关法律法规的规定，并本着诚实信用、勤勉尽责、取信于市场、取信于社会的原则管理和运用基金资产，为基金持有人谋求最大利益。本报告期内，由于证券市场波动等原因，本基金曾出现个别投资监控指标超标的情况，基金管理人在规定期限内进行了调整，对基金份额持有人利益未造成损害。

4.3 公平交易专项说明

4.3.1 公平交易制度的执行情况

报告期内，本基金管理人严格执行了《证券投资基金管理公司公平交易制度指导意见》和公司制定的公平交易相关制度。

4.3.2 异常交易行为的专项说明

报告期内未发现本基金存在异常交易行为。

4.4 报告期内基金投资策略和运作分析

1季度宏观条件呈现出触底企稳的态势，社融开始放正，非标的结构性改善边际明显，基建带动部分需求出现比较明显的回暖，权益市场在政策和基本面带动下出现明显上涨，债权则呈现震荡格局，我们在1季度提高了权益和转债资产的参与程度，同时降低债券久期。

对于2季度，我们认为国内宏信用的过程还将带动基本面进一步的回暖，这对于2季度中前期的权益市场仍旧利好，对于信用债会继续构成压力。2季度我们会增加操作的灵活性，仍旧以绝对收益策略进行权益和转债操作，同时以票息为主进行债权配置。

4.5 报告期内基金的业绩表现

截至2019年3月31日，本基金A类基金份额净值为1.0953元，份额累计净值为1.1446元，本基C类基金份额净值为1.0942元，份额累计净值为1.1456元。报告期内，本基金A类基金份额净值增长率为13.03%，本基C类基金份额净值增长率为13.00%，同期业绩基准增长率14.39%。

4.6 报告期内基金持有人数或基金资产净值预警说明

无。

§5 投资组合报告

5.1 报告期末基金资产组合情况

序号	项目	金额(元)	占基金总资产的比例(%)
1	权益投资	23,838,544.68	34.94
	其中：股票	23,838,544.68	34.94
2	基金投资	-	-
3	固定收益投资	23,774,094.05	34.85
	其中：债券	23,774,094.05	34.85
	资产支持证券	-	-
4	贵金属投资	-	-
5	金融衍生品投资	-	-
6	买入返售金融资产	16,500,000.00	24.19
	其中：买断式回购的买入返售金融资产	-	-
7	银行存款和结算备付金合计	2,357,052.10	3.46
8	其他各项资产	1,748,098.66	2.56
9	合计	68,217,789.49	100.00

5.2 报告期末按行业分类的股票投资组合

5.2.1 报告期末指数投资按行业分类的境内股票投资组合

本基金本报告期末未进行指数投资按行业分类的境内股票投资。

5.2.2 报告期末积极投资按行业分类的境内股票投资组合

代码	行业类别	公允价值(元)	占基金资产净值比例(%)
A	农、林、牧、渔业	-	-
B	采矿业	498,085.12	0.73
C	制造业	13,467,774.35	19.86
D	电力、热力、燃气及水生产和供应业	422,599.29	0.62
E	建筑业	-	-
F	批发和零售业	-	-
G	交通运输、仓储和邮政业	389,077.68	0.57
H	住宿和餐饮业	-	-
I	信息传输、软件和信息技术服务业	239,532.70	0.35
J	金融业	7,445,035.54	10.98
K	房地产业	1,086,480.00	1.60
L	租赁和商务服务业	-	-
M	科学研究和技术服务业	-	-
N	水利、环境和公共设施管理业	-	-
O	居民服务、修理和其他服务业	-	-
P	教育	-	-
Q	卫生和社会工作	-	-
R	文化、体育和娱乐业	289,960.00	0.43
S	综合	-	-
	合计	23,838,544.68	35.15

5.3 报告期末按公允价值占基金资产净