诺安天天宝货币市场基金

2019 半年度 报告摘要

2019年6月30日

基金管理人：诺安基金管理有限公司
基金托管人：中国农业银行股份有限公司
送出日期：2019年8月23日

§1 重要提示

1.1重要提示

基金管理人的董事会、董事保证本报告所载资料不存在虚假记载、误导性陈述或重大遗漏，并对其内容的真实性、准确性和完整性承担个别及连带的法律责任。本半年度报告已经三分之二以上独立董事签字同意，并由董事长签发。

基金托管人中国农业银行股份有限公司根据本基金合同规定，于2019年8月22日复核了本报告中的财务指标、净值表现、利润分配情况、财务会计报告、投资组合报告等内容，保证复核内容不存在虚假记载、误导性陈述或者重大遗漏。

基金管理人承诺以诚实信用、勤勉尽责的原则管理和运用基金资产，但不保证基金一定盈利。

基金的过往业绩并不代表其未来表现。投资有风险，投资者在作出投资决策前应仔细阅读本基金的招募说明书及其更新。

本半年度报告摘要摘自半年度报告正文，投资者欲了解详细内容，应阅读半年度报告正文。

本报告中财务资料未经审计 。

本报告期自2019年1月1日起至6月30日止。

§2 基金简介

2.1基金基本情况

基金简称	诺安天天宝货币
基金主代码	000559
基金运作方式	契约型开放式
基金合同生效日	2014年3月25日
基金管理人	诺安基金管理有限公司
基金托管人	中国农业银行股份有限公司
报告期末基金份额总额	43,981,257,183.15份
基金合同存续期	不定期
下属分级基金的基金简称	下属分级基金的交易代码 / 报告期末下属分级基金的份额总额
诺安天天宝货币A	000559 / 43,670,065,907.91份
诺安天天宝货币E	000560 / 252,700,955.26份
诺安天天宝货币B	000625 / 58,357,789.59份
诺安天天宝货币C	000818 / 132,530.39份

2.2基金产品说明

投资目标	在严格控制风险、保持较高流动性的基础上，力争实现稳定的、高于业绩比较基准的投资收益。
投资策略	本基金将在深入研究国内外宏观经济走势、货币政策变化趋势、市场资金供求状况的基础上，分析和判断利率走势与收益率曲线变化趋势，评估分考虑各类投资品种的收益性、流动性和风险特征，对基金资产组合进行积极管理。
业绩比较基准	活期存款利率 ×税后 %
风险收益特征	本基金属于货币市场基金，长期风险收益水平低于股票型基金、混合型基金和债券型基金。

2.3基金管理人和基金托管人

项目		基金管理人	基金托管人
名称		诺安基金管理有限公司	中国农业银行股份有限公司
信息披露负责人	姓名	马宏	贺倩
	联系电话	0755-83026688	010-66060069
	电子邮箱	info@lionfund.com.cn	tgxpl@abchina.com
客户服务电话		400-888-8998	95599
传真		0755-83026677	010-68121816

2.4信息披露方式

登载基金半年度报告正文的管理人互联网网址	www.lionfund.com.cn
基金半年度报告备置地点	深圳市深南大道4013号兴业银行大厦19-20层诺安基金管理有限公司

§3 主要财务指标和基金净值表现

3.1主要会计数据和财务指标

金额单位：人民币元

基金级别	3.1.1 期间数据和指标	本期已实现收益	本期利润	本期净值收益率
诺安天天宝货币A	报告期(2019年1月1日 - 2019年6月30日)	546,871,108.67	546,871,108.67	1.2494%
诺安天天宝货币E	报告期(2019年1月1日 - 2019年6月30日)	4,680,097.17	4,680,097.17	1.3236%
诺安天天宝货币B	报告期(2019年1月1日 - 2019年6月30日)	2,946,538.85	2,946,538.85	1.3221%
诺安天天宝货币C	报告期(2019年1月1日 - 2019年6月30日)	1,667.60	1,667.60	1.2741%
基金级别	3.1.2 期末数据和指标	期末基金资产净值	期末基金份额净值	
诺安天天宝货币A	报告期末(2019年6月30日)	43,670,065,907.91	1.0000	
诺安天天宝货币E		252,700,955.26	1.0000	
诺安天天宝货币B		58,357,789.59	1.0000	
诺安天天宝货币C		132,530.39	1.0000	

注：①本期已实现收益指基金本期利息收入、投资收益、其他收入（不含公允价值变动收益）扣除相关费用后的余额，本期利润为本期已实现收益加上本期公允价值变动收益，由于货币市场基金采用摊余成本法核算，因此，公允价值变动收益为零，本期已实现收益和本期利润的金额相等。

②本基金自2014年4月28日起，增加诺安天天宝B类基金份额类别；自2014年9月24日期，增加诺安天天宝C类份额。增加基金份额类别后，本基金将分设A类、E类、B类及C类四类基金份额，详情请参阅相关公告。

3.2基金净值表现

3.2.1基金份额净值收益率及其与同期业绩比较基准收益率的比较

诺安天天宝货币A

阶段	份额净值收益率①	份额净值收益率标准差②	业绩比较基准收益率③	业绩比较基准收益率标准差④	①-③	②-④
过去一个月	0.1947%	0.0002%	0.0292%	0.0000%	0.1655%	0.0002%
过去三个月	0.5951%	0.0002%	0.0885%	0.0000%	0.5066%	0.0002%
过去六个月	1.2494%	0.0005%	0.1760%	0.0000%	1.0734%	0.0005%
过去一年	2.7748%	0.0013%	0.3549%	0.0000%	2.4199%	0.0013%
过去三年	9.9985%	0.0027%	1.0646%	0.0000%	8.9339%	0.0027%
自基金合同生效起至今	18.4006%	0.0058%	1.8706%	0.0000%	16.5300%	0.0058%

诺安天天宝货币E

阶段	份额净值收益率①	份额净值收益率标准差②	业绩比较基准收益率③	业绩比较基准收益率标准差④	①-③	②-④
过去一个月	0.2070%	0.0002%	0.0292%	0.0000%	0.1778%	0.0002%
过去三个月	0.6325%	0.0002%	0.0885%	0.0000%	0.5440%	0.0002%
过去六个月	1.3236%	0.0005%	0.1760%	0.0000%	1.1476%	0.0005%
过去一年	2.9178%	0.0013%	0.3549%	0.0000%	2.5629%	0.0013%
过去三年	10.5972%	0.0028%	1.0646%	0.0000%	9.5326%	0.0028%
自基金合同生效起至今	19.4538%	0.0058%	1.8706%	0.0000%	17.5832%	0.0058%

诺安天天宝货币B

阶段	份额净值收益率①	份额净值收益率标准差②	业绩比较基准收益率③	业绩比较基准收益率标准差④	①-③	②-④
过去一个月	0.2064%	0.0002%	0.0292%	0.0000%	0.1772%	0.0002%
过去三个月	0.6314%	0.0002%	0.0885%	0.0000%	0.5429%	0.0002%
过去六个月	1.3221%	0.0005%	0.1760%	0.0000%	1.1461%	0.0005%
过去一年	2.9172%	0.0013%	0.3549%	0.0000%	2.5623%	0.0013%
过去三年	10.8018%	0.0026%	1.0646%	0.0000%	9.7372%	0.0026%
自基金合同生效起至今	20.2235%	0.0058%	1.8375%	0.0000%	18.3860%	0.0058%

诺安天天宝货币C

阶段	份额净值收益率①	份额净值收益率标准差②	业绩比较基准收益率③	业绩比较基准收益率标准差④	①-③	②-④
过去一个月	0.1987%	0.0002%	0.0292%	0.0000%	0.1695%	0.0002%
过去三个月	0.6077%	0.0002%	0.0885%	0.0000%	0.5192%	0.0002%
过去六个月	1.2741%	0.0005%	0.1760%	0.0000%	1.0981%	0.0005%
过去一年	2.8129%	0.0013%	0.3549%	0.0000%	2.4580%	0.0013%
过去三年	10.1539%	0.0027%	1.0646%	0.0000%	9.0893%	0.0027%
自基金合同生效起至今	16.3171%	0.0059%	1.6926%	0.0000%	14.6245%	0.0059%

注：①本基金的利润分配方式是“每日分配，按日支付”。

②本基金的业绩比较基准为：活期存款利率 (税后) 。

3.2.2自基金合同生效以来基金累计净值收益率变动及其与同期业绩比较基准收益率变动的比较

诺安天天宝货币A

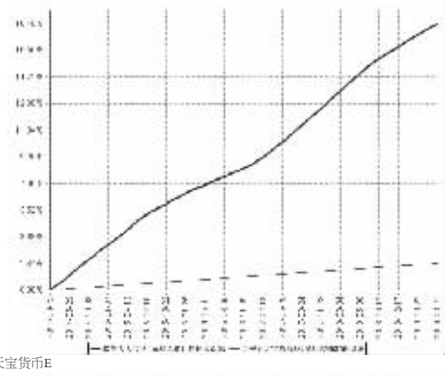

诺安天天宝货币E

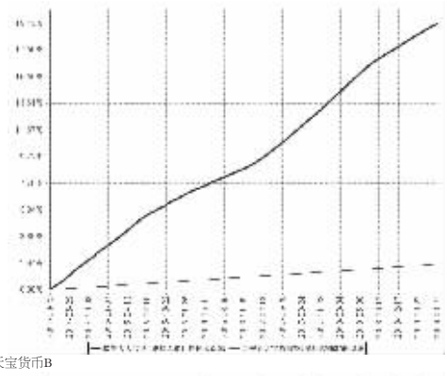

诺安天天宝货币B

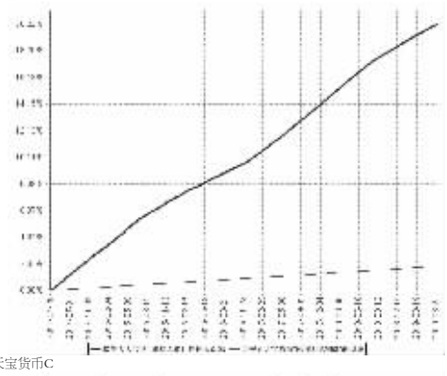

诺安天天宝货币C

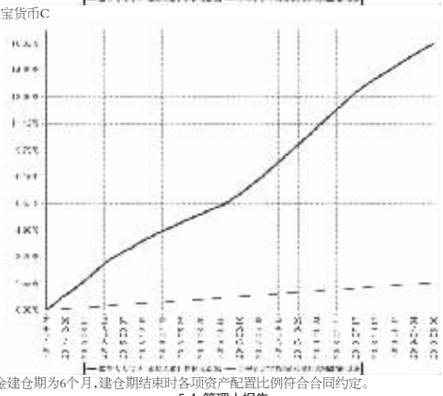

注：本基金建仓期为6个月，建仓期结束时各项资产配置比例符合合同约定。

§4 管理人报告

4.1基金管理人及基金经理情况

4.1.1基金管理人及其管理基金的经验

截至2019年6月30日，本基金管理人共管理62只开放式基金：诺安平衡证券投资基金、诺安货币市场基金、诺安先锋混合型证券投资基金、诺安优化收益债券型证券投资基金、诺安价值增长混合型证券投资基金、诺安灵活配置混合型证券投资基金、诺安成长混合型证券投资基金、诺安增利债券型证券投资基金、诺安中证100指数证券投资基金、诺安中小盘精选混合型证券投资基金、诺安主题精选混合型证券投资基金、诺安全球黄金证券投资基金、诺安沪深300指数增强型证券投资基金、诺安行业轮动混合型证券投资基金、诺安多策略混合型证券投资基金、诺安全球收益不动产证券投资基金、诺安油气能源股票证券投资基金（LOF）、诺安新动力灵活配置混合型证券投资基金、诺安创业板指数增强型证券投资基金（LOF）、诺安策略精选股票型证券投资基金、诺安双利债券型发起式证券投资基金、诺安研究精选股票型证券投资基金、诺安纯债定期开放债券型证券投资基金、诺安鸿鹏混合型证券投资基金、诺安稳固收益一年定期开放债券型证券投资基金、诺安泰鑫一年定期开放债券型证券投资基金、诺安中证500交易型开放式指数证券投资基金、诺安优势行业灵活配置混合型证券投资基金、诺安天天宝货币市场基金、诺安理财宝货币市场基金、诺安永鑫收益一年定期开放债券型证券投资基金、诺安聚鑫宝货币市场基金、诺安稳健回报灵活配置混合型证券投资基金、诺安聚利债券型证券投资基金、诺安新经济股票型证券投资基金、诺安低碳经济股票型证券投资基金、诺安中证500指数增强型证券投资基金、诺安创新驱动灵活配置混合型证券投资基金、诺安先进制造股票型证券投资基金、诺安利鑫灵活配置混合型证券投资基金、诺安景鑫灵活配置混合型证券投资基金、诺安益鑫灵活配置混合型证券投资基金、诺安安鑫灵活配置混合型证券投资基金、诺安精选回报灵活配置混合型证券投资基金、诺安和鑫灵活配置混合型证券投资基金、诺安积极回报灵活配置混合型证券投资基金、诺安进取回报灵活配置混合型证券投资基金、诺安进取回报灵活配置混合型证券投资基金、诺安优选回报灵活配置混合型证券投资基金、诺安高端制造股票型证券投资基金、诺安改革趋势灵活配置混合型证券投资基金、诺安瑞鑫定期开放债券型发起式证券投资基金、诺安圆鼎定期开放债券型发起式证券投资基金、诺安鑫享定期开放债券型发起式证券投资基金、诺安精选价值混合型证券投资基金、诺安鼎利混合型证券投资基金、诺安恒鑫混合型证券投资基金、诺安恒惠债券型证券投资基金等。

4.1.2基金经理（或基金经理小组）及基金经理助理简介

姓名	职务	任本基金的基金经理 期限 任职日期	离任日期	证券从业年限	说明
周建树	本基金基金经理	2017年8月16日	-	9	硕士，曾任职于渤海证券股份有限公司，从事销售经理、债券交易员工作。2014年4月加入诺安基金管理有限公司，任基金经理助理。2017年8月起任诺安天天宝货币市场基金经理。2018年5月起任诺安欣创顺鑫债券型证券投资基金基金经理。
谢志华	本基金基金经理	2018年5月30日	-	13	理学硕士，具有基金从业资格。曾先后任职于华泰证券有限责任公司、招商基金管理有限公司，从事固定收益类品种的研究、投资工作。曾于2010年8月至2012年8月任招商安心收益债券基金经理、2011年3月至2012年8月任招商安瑞进取债券基金经理、2012年8月加入诺安基金管理有限公司，任投资经理，现任固定收益事业部副总经理，总裁助理。2013年11月至2016年2月任诺安鼎鑫一年定期开放债券基金经理、2015年3月至2016年2月任诺安标鑫取益周年定期开放债券基金经理、2015年4月至2016年3月任诺安信用债券一年定期开放债券基金经理、2014年6月至2016年3月任诺安永鑫收益一年定期开放债券基金经理、2013年8月至2016年3月任诺安稳固收益一年定期开放债券基金经理、2014年11月至2017年6月任诺安保本混合基金经理、2015年11月至2017年12月任诺安利鑫保本混合及诺安聚鑫保本混合基金经理、2016年1月至2018年1月任诺安益鑫保本混合基金经理、2016年2月至2018年3月任诺安鼎鑫保本混合基金经理、2017年12月至2018年7月任诺安鑫鑫灵活基金经理、2016年4月至2018年5月任诺安和鑫保本混合基金经理、2014年11月至2018年6月任诺安汇鑫保本混合基金经理、2017年12月至2018年9月任诺安景鑫灵活基金经理、2017年6月至2019年1月任诺安行业轮动混合基金经理、2013年4月至2019年6月任诺安鸿鑫保本混合基金经理、2013年5月起任诺安纯债定期开放债券基金经理、2013年12月起任诺安优化收益债券基金经理、2014年11月起任诺安聚利债券基金经理、2016年2月起任诺安理财宝货币、诺安聚鑫宝货币发起式基金经理、2018年5月起任诺安天天宝货币基金经理、2018年7月起任诺安汇利混合基金经理、2019年3月起任诺安鼎利混合基金经理。

注：①此处基金经理的任职日期均为公司作出决定并对外公告之日；

②证券从业的含义遵从行业协会《证券业从业人员资格管理办法》的相关规定等。

4.2管理人对报告期内本基金运作遵规守信情况的说明

报告期间，诺安天天宝货币市场基金管理人严格遵守了《中华人民共和国证券投资基金法》及其他有关法律法规，遵守了《诺安天天宝货币市场基金基金合同》的规定，遵守了本公司管理制度。本基金投资管理未发生违法违规行为。

4.3管理人对报告期内公平交易情况的专项说明

4.3.1公平交易制度的执行情况

根据中国证监会2011年修订的《证券投资基金管理公司公平交易制度指导意见》，本公司更新并完善了《诺安基金管理有限公司公平交易制度》。制度的范围包括境内上市股票、债券的一级市场申购、二级市场交易等投资管理活动，同时涵盖投资授权、研究分析、投资决策、交易执行、业绩评估等投资管理活动相关的各个环节。

投资研究方面，公司设立全公司所有投资组合适用的证券备选库，在此基础上，不同投资组合根据其投资目标、投资风格和投资范围的不同，建立不同投资组合的投资对象备选库和交易对手备选库；公司拥有健全的投资授权制度，明确投资决策委员会、投资总监、投资组合经理等各投资决策主体的职责和权限划分，投资组合经理在授权范围内可以自主决策，超过投资权限的操作需要经过严格的审批程序；公司建立了统一的研究管理平台，所有内外部研究报告均通过该研究管理平台发布，并保障该平台对所有研究员和投资组合经理开放。

交易执行方面，对于场内交易，基金管理人在投资交易系统中设置了公平交易功能，交易中心按照时间优先、价格优先的原则执行所有指令，如果多个投资组合在同一时点就同一证券下达了相同方向的投资指令，并且市价在指令限价以内，投资交易系统自动将该证券的每笔交易报单都自动按比例分拆到各投资组合；对于债券一级市场申购、非公开发行股票申购等非集中竞价交易的交易分配，在参与申购之前，各投资组合经理独立地确定申购价格和数量，并将申购指令下达给交易中心。公司在获配额度确定后，按照价格优先的原则进行分配，如果申购价格相同，则根据该价位各投资组合的申购数量进行比例分配；对于银行间市场交易、固定收益平台、交易所大宗交易，投资组合经理以该投资组合的名义向交易中心下达投资指令，交易中心向银行间市场或交易对手询价、成交确认，并根据“时间优先、价格优先”的原则保证各投资组合获得公平的交易机会。

本报告期内，公平交易制度总体执行情况良好，未发现违反公平交易制度的情况。

4.3.2异常交易行为的专项说明

报告期内，本基金未发生违法违规且对基金财产造成损失的异常交易行为。本报告期内基金管理人管理的所有投资组合参与的交易所公开竞价同日反向交易成交较少的单边交易量超过该证券当日成交量的5%的交易次数为1次，主要原因在于投资组合采用不同的投资策略。经检查未导致不公平交易和利益输送。

4.4管理人对报告期内基金的投资策略和业绩表现的说明

4.4.1报告期内基金投资策略和运作分析

报告期内经济稳中有降，央行货币政策总体相对宽松，银行间市场资金面合理充裕，资金利率基本维持低位。管理人灵活配置存款存单和回购，兼顾组合资产的收益和流动性。在流动性的关键时点，安排相应的资金到期，在满足投资者日常的申购、赎回需求的同时，努力追求较好的收益。

管理人始终坚持“确保资产的流动性，力争为投资者提供高于投资基准的稳定收益”的原则，注重信用风险的控制，严格执行内部债券评级制度。在投资管理过程中，注重控制投资、交易及操作风险，对基金资产进行合理配置。

4.4.2报告期内基金的业绩表现

截至报告期末，本基金基金投资组合的剩余期限为72天，影子定价偏离度为0.0291%。

本报告期诺安天天宝货币A基金份额净值收益率为1.2494%，诺安天天宝货币A的同期业绩比较基准收益率为0.1760%；诺安天天宝货币E基金份额净值收益率为1.3236%，诺安天天宝货币E的同期业绩比较基准收益率为0.1760%；诺安天天宝货币B基金份额净值收益率为1.3221%，诺安天天宝货币B的同期业绩比较基准收益率为0.1760%；诺安天天宝货币C基金份额净值收益率为1.2741%，诺安天天宝货币C的同期业绩比较基准收益率为0.1760%。

4.5管理人对宏观经济、证券市场及行业走势的简要展望

下半年预计货币政策仍将保持相对宽松，资金面预计总体平稳。管理人将继续灵活进行逆回购和存款存单等品种操作，在保证资产的流动性和安全性的基础上，努力为投资者创造更优的回报。

4.6管理人对报告期内基金估值程序等事项的说明

报告期内，本基金管理人严格遵守《企业会计准则》、《证券投资基金会计核算业务指引》以及《中国证监会关于证券投资基金估值业务的指导意见》等相关法律法规的规定和基金合同的约定，日常估值由本基金管理人与本基金托管人一同进行，基金份额净值由本基金管理人完成估值后，经本基金托管人复核无误后由本基金管理人对外公布。月末、年中和年末估值复核与基金会计账务的核对同时进行。

报告期内，公司制定了证券投资基金的估值政策和程序，并由研究部、财务综合部、监察稽核部、风险控制部、权益投资事业部、固定收益事业部及基金经理等组成了估值小组，负责研究、指导基金估值业务。估值小组成员均为公司各部门人员，均具有基金从业资格、专业胜任能力和相关工作经历，且之间不存在任何重大利益冲突。基金经理作为公司估值小组的成员，不介入基金日常估值业务，但应参加估值小组会议，可以提议调算某一投资品种的估值调整影响，并有权表决有关议案但仅享有一票表决权，从而将其影响程度进行适当限制，保证基金估值的公平、合理，保持估值政策和程序的一贯性。

报告期内，本基金未签约与估值相关的定价服务。

4.7管理人对报告期内基金利润分配情况的说明

根据本基金基金合同约定，本基金收益“每日分配，按日支付”。本基金本期实现收益为554,499,412.29元，应分配利润554,499,412.29元，已实施利润分配554,499,412.29元，符合合同约定。

4.8报告期内管理人对本基金持有人数或基金资产净值预警情形的说明

本报告期内，本基金未出现连续二十个工作日出现基金份额持有人数量不满二百人或者基金资产净值低于五千万元的情形。

§5 托管人报告

5.1报告期内本基金托管人遵规守信情况声明

在托管本基金的过程中，本基金托管人中国农业银行股份有限公司严格遵守《证券投资基金法》相关法律法规的规定以及基金合同、托管协议的约定，对本基金基金管理人—诺安基金管理有限公司 2019 年 1 月 1 日至 2019年6月30日基金的投资运作，进行了认真、独立的会计核算和必要的投资监督，认真履行了托管人的义务，没有从事任何损害基金份额持有人利益的行为。

5.2托管人对报告期内本基金投资运作遵规守信、净值计算、利润分配等情况的说明

本托管人认为，诺安基金管理有限公司在本基金的投资运作、基金资产净值的计算、基金份额申购赎回价格的计算、基金费用开支及利润分配等问题上，不存在损害基金份额持有人利益的行为；在报告期内，严格遵守了《证券投资基金法》等有关法律法规，在各重要方面的运作严格按照基金合同的规定进行。

5.3托管人对本半年度报告中财务信息等内容的真实、准确和完整发表意见

本托管人认为，诺安基金管理有限公司的信息披露事务符合《证券投资基金信息披露管理办法》及其他相关法律法规的规定，基金管理人所编制和披露的本基金半年度报告中的财务指标、净值表现、收益分配情况、财务会计报告、投资组合报告等信息真实、准确、完整，未发现有损害基金持有人利益的行为。

§6 半年度财务会计报告（未经审计）

6.1资产负债表

会计主体：诺安天天宝货币市场基金

报告截止日：2019年6月30日

单位：人民币元

资 产	本期末 2019年6月30日	上年度末 2018年12月31日
资 产：		
银行存款	19,747,849,870.85	23,206,906,036.47
结算备付金	-	-
存出保证金	575.34	1,223.45
交易性金融资产	12,624,787,021.47	9,043,957,100.02
其中：股票投资	-	-
基金投资	-	-
债券投资	12,624,787,021.47	9,043,957,100.02
资产支持证券投资	-	-
贵金属投资	-	-
衍生金融资产	-	-
买入返售金融资产	12,545,399,538.10	6,470,752,286.17
应收证券清算款	-	-
应收利息	212,169,989.90	171,777,539.89
应收股利	-	-
应收申购款	1,957,723.39	2,625,746.02
递延所得税资产	-	-
其他资产	-	-
资产总计	45,132,164,719.05	38,896,019,932.02
负债和所有者权益	本期末 2019年6月30日	上年度末 2018年12月31日
负 债：		
短期借款	-	-
交易性金融负债	-	-
衍生金融负债	-	-
卖出回购金融资产款	1,118,098,920.95	3,208,360,707.45
应付证券清算款	-	-
应付赎回款	-	-
应付管理人报酬	10,843,409.16	6,521,075.11
应付托管费	3,614,469.75	2,173,691.77
应付销售服务费	8,995,266.06	5,305,570.25
应付交易费用	294,189.93	187,973.33
应交税费	80,721.67	19,126.82
应付利息	132,711.65	1,756,410.05
应付利润	8,745,120.90	12,011,113.78
递延所得税负债	-	-
其他负债	102,725.83	79,000.00
负债合计	1,150,907,535.90	3,236,414,670.56
所有者权益：		
实收基金	43,981,257,183.15	35,659,605,261.46
未分配利润	-	-
所有者权益合计	43,981,257,183.15	35,659,605,261.46
负债和所有者权益总计	45,132,164,719.05	38,896,019,932.02

注：报告截止日2019年6月30日，诺安天天宝货币A基金份额净值1.0000元，基金份额总额43,670,065,907.91份；诺安天天宝货币E基金份额净值1.0000元，基金份额总额252,700,955.26份；诺安天天宝货币B基金份额净值1.0000元，基金份额总额58,357,789.59份；诺安天天宝货币C基金份额净值1.0000元，基金份额总额132,530.39份。诺安天天宝货币份额总额合计为43,981,257,183.15份。

6.2利润表

会计主体：诺安天天宝货币市场基金

本报告期：2019年1月1日至2019年6月30日

单位：人民币元

项 目	本期 2019年1月1日至2019年6月30日	上年度可比期间 2018年1月1日至2018年6月30日
一、收入	709,123,083.22	89,988,765.66
1.利息收入	705,908,581.89	89,796,395.53
其中：存款利息收入	394,177,630.95	65,766,711.89
债券利息收入	197,243,538.94	19,708,599.72
资产支持证券利息收入	-	-
买入返售金融资产收入	114,487,412.00	4,321,083.92
其他利息收入	-	-
2.投资收益（损失以“-”填列）	3,213,501.33	192,370.13
其中：股票投资收益	-	-
基金投资收益	-	-
债券投资收益	3,213,501.33	192,370.13
资产支持证券投资收益	-	-
贵金属投资收益	-	-
衍生工具收益	-	-
股利收益	-	-
3.公允价值变动收益（损失以“-”号填列）	-	-
4.汇兑收益（损失以“-”号填列）	-	-
5.其他收入（损失以“-”号填列）	1,000.00	-
减：二、费用	154,623,670.93	9,689,857.33
1.管理人报酬	66,381,494.01	3,408,549.97
2.托管费	22,127,164.80	1,903,963.56
3.销售服务费	54,890,571.77	2,035,231.26
4.交易费用	813.12	20.37
5.利息支出	11,012,413.13	2,179,721.34
其中：卖出回购金融资产支出	11,012,413.13	2,179,721.34
6.税金及附加	29,520.79	15,638.91
7.其他费用	181,693.31	146,731.92
三、利润总额（亏损总额以“-”号填列）	554,499,412.29	80,298,908.33
减：所得税费用	-	-
四、净利润（净亏损以“-”号填列）	554,499,412.29	80,298,908.33

6.3所有者权益（基金净值）变动表

会计主体：诺安天天宝货币市场基金

本报告期：2019年1月1日 至 2019年6月30日

单位：人民币元

项目	本期 2019年1月1日至2019年6月30日		
	实收基金	未分配利润	所有者权益合计
一、期初所有者权益（基金净值）	35,659,605,261.46	-	35,659,605,261.46
二、本期经营活动产生的基金净值变动数（本期利润）	-	554,499,412.29	554,499,412.29
三、本期基金份额交易产生的基金净值变动数（净值减少以“-”号填列）	8,321,651,921.69	-	8,321,651,921.69
其中：1.基金申购款	265,114,802,650.96	-	265,114,802,650.96
2.基金赎回款	-256,793,150,729.27	-	-256,793,150,729.27
四、本期向基金份额持有人分配利润产生的基金净值变动（净值减少以“-”号填列）	-	-554,499,412.29	-554,499,412.29
五、期末所有者权益（基金净值）	43,981,257,183.15	-	43,981,257,183.15
项目	上年度可比期间 2018年1月1日至2018年6月30日		
	实收基金	未分配利润	所有者权益合计
一、期初所有者权益（基金净值）	2,094,475,543.09	-	2,094,475,543.09
二、本期经营活动产生的基金净值变动数（本期利润）	-	80,298,908.33	80,298,908.33
三、本期基金份额交易产生的基金净值变动数（净值减少以“-”号填列）	1,760,986,217.22	-	1,760,986,217.22
其中：1.基金申购款	25,648,230,947.09	-	25,648,230,947.09
2.基金赎回款	-23,887,244,729.87	-	-23,887,244,729.87
四、本期向基金份额持有人分配利润产生的基金净值变动（净值减少以“-”号填列）	-	-80,298,908.33	-80,298,908.33
五、期末所有者权益（基金净值）	3,855,461,760.31	-	3,855,461,760.31

报表附注为财务报表的组成部分。

本报告 6.1 至 6.4 财务报表由下列负责人签署：

奥成文 薛有为 薛有为

基金管理人负责人 主管会计工作负责人 会计机构负责人

6.4报表附注

6.4.1基金基本情况

诺安天天宝货币市场基金（以下简称“本基金”）经中国证券监督管理委员会（以下简称“中国证监会”）《关于核准诺安天天宝货币市场基金募集的批复》（证监许可［2014］184号）批准，由诺安基金管理有限公司依照《中华人民共和国证券投资基金法》及其配套规则和《诺安天天宝货币市场基金基金合同》发售，基金合同于2014年3月25日生效。本基金为契约型开放式，存续期限不定，首次设立募集规模为3,639,696,827.36份基金份额，其中认购资金利息折合370,352.18份基金份额。本基金的基金管理人为诺安基金管理有限公司，基金托管人为中国农业银行股份有限公司。

本基金设A类和E类两类基金份额，两类基金份额单独设置基金代码，在基金合同生效后合并投资运作，按照不同的费率标准计提销售服务费，单独公布每万份基金已实现收益和七日年化收益率。E类基金份额通过基金管理人指定的交易平台办理认（申）购、赎回等业务。根据2014年4月28日公告的《诺安基金管理有限公司关于诺安天天宝货币市场基金新增基金份额类别的公告》，自2014年4月28日起，本基金增加诺安天天宝B类基金份额，分级后本基金分设A类、E类及B类三类基金份额；根据2014年9月24日公告的《诺安基金管理有限公司关于诺安天天宝货币市场基金新增基金份额类别的公告》，自2014年9月24日起，本基金增加诺安天天宝C类基金份额，分级后本基金设四类基金份额：A类、E类、B类、C类。本基金四类基金份额分别设置基金代码，A级基金份额基金代码为000559，基金简称为“诺安天天宝货币A”；E级基金份额基金代码为000560，基金简称为“诺安天天宝货币E”；B级基金份额基金代码为000625，基金简称为“诺安天宝货币B”；C级基金份额基金代码为000818，基金简称为“诺安天天宝货币C”。不同级别的基金份额适用不同费率的销售服务费。

根据《中华人民共和国证券投资基金法》及其配套规则，《诺安天天宝货币市场基金基金合同》和《诺安天天宝货币市场基金招募说明书》的有关规定，本基金投资于法律法规及监管机构允许投资的金融工具，包括：1.现金；2.期限在1年以内（含1年）的银行存款、债券回购、中央银行票据、同业存单；3.剩余期限在397天以内（含397天）的债券、非金融企业债务融资工具、资产支持证券；4.中国证监会、中国人民银行认可的其他具有良好流动性的货币市场工具。 如果法律法规或监管机构以后允许货币市场基金投资其他品种，基金管理人在履行适当程序后可以将其纳入投资范围。

本基金的财务报表于2019年8月22日已经本基金的基金管理人及基金托管人批准报出。

6.4.2会计报表的编制基础

本基金以持续经营为基础。本财务报表符合中华人民共和国财政部（以下简称“财政部”）颁布的企业会计准则的要求，同时亦按照中国证监会颁布的《证券投资基金信息披露XBRL模板第3号〈年度报告和半年度报告〉》以及中国证券投资基金业协会于2012年11月16日颁布的《证券投资基金会计核算业务指引》编制财务报表。

6.4.3遵循企业会计准则及其他有关规定的声明

本财务报表符合财政部颁布的企业会计准则及附注6.4.2中所列示的中国证监会和中国证券投资基金业协会发布的有关基金行业实务操作的规定的要求，真实、完整地反映了本基金2019年6月30日的财务状况以及2019年1月1日至2019年6月30日止期间的经营成果和基金净值变动情况。

6.4.4本报告期所采用的会计政策、会计估计与最近一期年度报告相一致的说明

本基金本报告期所采用的会计政策、会计估计与最近一期年度报告相一致。

6.4.5会计政策和会计估计变更以及差错更正的说明

6.4.5.1会计政策变更的说明

本基金在本报告期间无需说明的重大会计政策变更。

6.4.5.2会计估计变更的说明

本基金在本报告期间无需说明的重大会计估计变更。

6.4.5.3差错更正的说明

本基金在本报告期间无需说明的重大会计差错更正。

6.4.6税项

根据财政部、国家税务总局财税[2002]128号《关于开放式证券投资基金有关税收问题的通知》、财税[2004] 78号文《关于证券投资基金税收政策的通知》、财税 [2008] 1号文《财政部、国家税务总局关于企业所得税若干优惠政策的通知》、财税 [2016] 36号文《财政部、国家税务总局关于全面推开营业税改征增值税试点的通知》、财税[2016]46号《关于进一步明确全面推开营改增试点金融业有关政策的通知》、财税[2016]70号《关于金融机构同业往来等增值税政策的补充通知》、财税 [2016] 140号文《关于明确金融、房地产开发、教育辅助服务等增值税政策的通知》、财税 [2017] 2号文《关于资管产品增值税政策有关问题的补充通知》、财税[2017]56号文《关于资管产品增值税有关问题的通知》及其他相关税务法规和实务操作，本基金适用的主要税项列示如下：

(a)证券投资基金管理人运用基金买卖债券的差价收入暂不征收企业所得税。

(b)自2016年5月1日起，在全国范围内全面推开营业税改征增值税（以下称营改增）试点，建筑业、房地产业、金融业、生活服务业等全部营业税纳税人，纳入试点范围，由缴纳营业税改为缴纳增值税。

2018年1月1日（含）以后，资管产品管理人（以下称管理人）运营资管产品过程中发生的增值税应税行为，以管理人为增值税纳税人，暂适用简易计税方法，按照3%的征收率缴纳增值税。对资管产品在2018年1月1日以前运营过程中发生的增值税应税行为，未缴纳增值税的，不再缴纳；已缴纳增值税的，已纳税额从管理人以后月份的增值税应纳税额中抵减。

证券投资基金管理人运用基金买卖债券取得的金融商品转让收入免征增值税；对自国债、地方政府债利息收入以及金融同业往来取得的利息收入免征增值税；同业存款利息收入免征增值税以及一般存款利息收入不征收增值税。

(c)对投资者从证券投资基金分配中取得的收入，暂不征收企业所得税。

(d)对基金在2018年1月1日（含）以后运营过程中缴纳的增值税，分别按照证券投资基金管理人所在地适用的税率，计算缴纳城市维护建设税、教育费附加和地方教育费附加。

6.4.7关联方关系

6.4.7.1本报告期内在控制关系或其他重大利害关系的关联方发生变化的情况

本基金本报告期存在控制关系或其他重大利害关系的关联方无发生变化。

6.4.7.2本报告期与基金发生关联交易的各关联方

关联方名称	与本基金的关系
中国对外经济贸易信托有限公司	管理人股东
深圳市捷隆投资有限公司	管理人股东
大恒新纪元科技股份有限公司	管理人股东
诺安基金管理有限公司	发起人、管理人、注册登记及过户机构、直销机构
中国农业银行股份有限公司	托管人、代销机构

注：下述关联方交易均在正常业务范围内，按一般商业条款订立。

6.4.8本报告期及上年度可比期间的关联方交易

6.4.8.1通过关联方交易单元进行的交易

6.4.8.1.1股票交易

本基金本报告期内及上年度可比期间内未通