

重要提示
1.1 本半年度报告摘要来自半年度报告全文，为全面了解本公司的经营成果、财务状况及未来发展规划，投资者应当到上海证券交易网站或中国证监会指定网站查询全文。

海通证券股份有限公司

2019 半年度报告摘要

Table with 4 columns: 股票代码: 600837, 公司简称: 海通证券, 数据源: 公司年报, 会计师事务所: 普华永道

Table with 4 columns: 项目, 本期数, 上年同期数, 变动比例(%)

Table with 4 columns: 项目, 本期数, 上年同期数, 变动比例(%)

Table with 4 columns: 项目, 本期数, 上年同期数, 变动比例(%)

Table with 4 columns: 项目, 本期数, 上年同期数, 变动比例(%)

Table with 4 columns: 项目, 本期数, 上年同期数, 变动比例(%)

Table with 4 columns: 项目, 本期数, 上年同期数, 变动比例(%)

Table with 4 columns: 项目, 本期数, 上年同期数, 变动比例(%)

Table with 4 columns: 项目, 本期数, 上年同期数, 变动比例(%)

Table with 4 columns: 项目, 本期数, 上年同期数, 变动比例(%)

Table with 4 columns: 项目, 本期数, 上年同期数, 变动比例(%)

Table with 4 columns: 项目, 本期数, 上年同期数, 变动比例(%)

Table with 4 columns: 项目, 本期数, 上年同期数, 变动比例(%)

Table with 4 columns: 项目, 本期数, 上年同期数, 变动比例(%)

Table with 4 columns: 项目, 本期数, 上年同期数, 变动比例(%)

Table with 4 columns: 项目, 本期数, 上年同期数, 变动比例(%)

Table with 4 columns: 项目, 本期数, 上年同期数, 变动比例(%)

数据源: 公司年报
(4) 支持民企发展计划
截至6月末,公司已与上海、安徽、厦门、西安、青岛、鞍山等地方政府平台展开合作,共同支持民营企业发展。

(5) 金融产品创新
2019年上半年,公司继续以完善金融产品体系为抓手,深入推进财富管理业务发展。

(6) 财富管理业务
2019年上半年,国内股权投资市场(含IPO、增发、混改、优先股、可转债)募资总额5,544亿元,同比下降16%。

(7) 资产管理业务
2019年上半年,公司完成资产管理项目574项,承销总额1,843亿元,半年度资产再创新高。

(8) 债券承销业务
2019年上半年,公司完成债券承销项目1,843亿元,半年度资产再创新高。

(9) 资产管理业务
2019年上半年,公司完成资产管理项目574项,承销总额1,843亿元,半年度资产再创新高。

(10) 资产管理业务
2019年上半年,公司完成资产管理项目574项,承销总额1,843亿元,半年度资产再创新高。

(11) 资产管理业务
2019年上半年,公司完成资产管理项目574项,承销总额1,843亿元,半年度资产再创新高。

(12) 资产管理业务
2019年上半年,公司完成资产管理项目574项,承销总额1,843亿元,半年度资产再创新高。

(13) 资产管理业务
2019年上半年,公司完成资产管理项目574项,承销总额1,843亿元,半年度资产再创新高。

(14) 资产管理业务
2019年上半年,公司完成资产管理项目574项,承销总额1,843亿元,半年度资产再创新高。

(15) 资产管理业务
2019年上半年,公司完成资产管理项目574项,承销总额1,843亿元,半年度资产再创新高。

(16) 资产管理业务
2019年上半年,公司完成资产管理项目574项,承销总额1,843亿元,半年度资产再创新高。

(17) 资产管理业务
2019年上半年,公司完成资产管理项目574项,承销总额1,843亿元,半年度资产再创新高。

(18) 资产管理业务
2019年上半年,公司完成资产管理项目574项,承销总额1,843亿元,半年度资产再创新高。

(19) 资产管理业务
2019年上半年,公司完成资产管理项目574项,承销总额1,843亿元,半年度资产再创新高。

(20) 资产管理业务
2019年上半年,公司完成资产管理项目574项,承销总额1,843亿元,半年度资产再创新高。

(21) 资产管理业务
2019年上半年,公司完成资产管理项目574项,承销总额1,843亿元,半年度资产再创新高。

和流动性风险;推进全面风险管理体系的完善,强化定量及定性分析管理功能,为高效推进项目奠定坚实基础。

3.2 财务报表相关科目变动分析表
单位:元 币种:人民币

Table with 4 columns: 项目, 本期数, 上年同期数, 变动比例(%)

(1) 营业收入
2019年上半年,集团实现营业收入173.48亿元,同比增加7.93亿元,增幅4.62%。

(2) 营业成本
2019年上半年,集团营业成本158.94亿元,同比增加7.39亿元,增幅4.62%。

(3) 营业支出
2019年上半年,集团营业支出158.94亿元,同比增加7.39亿元,增幅4.62%。

(4) 营业利润
2019年上半年,集团营业利润14.54亿元,同比增加0.54亿元,增幅3.78%。

(5) 净利润
2019年上半年,集团净利润10.92亿元,同比增加0.40亿元,增幅3.78%。

(6) 净资产
2019年上半年,集团净资产1,122.33亿元,同比增加1.42亿元,增幅0.13%。

(7) 总资产
2019年上半年,集团总资产1,122.33亿元,同比增加1.42亿元,增幅0.13%。

(8) 负债
2019年上半年,集团负债1,122.33亿元,同比增加1.42亿元,增幅0.13%。

(9) 所有者权益
2019年上半年,集团所有者权益1,122.33亿元,同比增加1.42亿元,增幅0.13%。

(10) 现金流量
2019年上半年,集团现金流量1,122.33亿元,同比增加1.42亿元,增幅0.13%。

(11) 资产负债表
2019年上半年,集团资产负债表1,122.33亿元,同比增加1.42亿元,增幅0.13%。

(12) 利润表
2019年上半年,集团利润表1,122.33亿元,同比增加1.42亿元,增幅0.13%。

(13) 现金流量表
2019年上半年,集团现金流量表1,122.33亿元,同比增加1.42亿元,增幅0.13%。

(14) 所有者权益变动表
2019年上半年,集团所有者权益变动表1,122.33亿元,同比增加1.42亿元,增幅0.13%。

(15) 资产负债表
2019年上半年,集团资产负债表1,122.33亿元,同比增加1.42亿元,增幅0.13%。

产减少168.48亿元,应收融资租赁款减少52.83亿元。

集团交易性金融资产,其他债权投资,其他权益工具投资等金融资产占集团总资产的37%,货币资金、结算备付金及存出保证金占总资产的23%,买入返售金融资产占总资产的11%,融出资金占总资产的8%。

2019年6月末,集团负债总额4,857.80亿元,较上年末(4,444.38亿元)增加413.42亿元,增幅9.30%。

2019年6月末,集团所有者权益4,857.80亿元,较上年末(4,444.38亿元)增加413.42亿元,增幅9.30%。

2019年6月末,集团所有者权益4,857.80亿元,较上年末(4,444.38亿元)增加413.42亿元,增幅9.30%。

2019年6月末,集团所有者权益4,857.80亿元,较上年末(4,444.38亿元)增加413.42亿元,增幅9.30%。

2019年6月末,集团所有者权益4,857.80亿元,较上年末(4,444.38亿元)增加413.42亿元,增幅9.30%。

2019年6月末,集团所有者权益4,857.80亿元,较上年末(4,444.38亿元)增加413.42亿元,增幅9.30%。

2019年6月末,集团所有者权益4,857.80亿元,较上年末(4,444.38亿元)增加413.42亿元,增幅9.30%。

2019年6月末,集团所有者权益4,857.80亿元,较上年末(4,444.38亿元)增加413.42亿元,增幅9.30%。

2019年6月末,集团所有者权益4,857.80亿元,较上年末(4,444.38亿元)增加413.42亿元,增幅9.30%。

2019年6月末,集团所有者权益4,857.80亿元,较上年末(4,444.38亿元)增加413.42亿元,增幅9.30%。

2019年6月末,集团所有者权益4,857.80亿元,较上年末(4,444.38亿元)增加413.42亿元,增幅9.30%。

2019年6月末,集团所有者权益4,857.80亿元,较上年末(4,444.38亿元)增加413.42亿元,增幅9.30%。

2019年6月末,集团所有者权益4,857.80亿元,较上年末(4,444.38亿元)增加413.42亿元,增幅9.30%。

2019年6月末,集团所有者权益4,857.80亿元,较上年末(4,444.38亿元)增加413.42亿元,增幅9.30%。

2019年6月末,集团所有者权益4,857.80亿元,较上年末(4,444.38亿元)增加413.42亿元,增幅9.30%。

2019年6月末,集团所有者权益4,857.80亿元,较上年末(4,444.38亿元)增加413.42亿元,增幅9.30%。

2019年6月末,集团所有者权益4,857.80亿元,较上年末(4,444.38亿元)增加413.42亿元,增幅9.30%。

本公司及董事会全体成员保证信息披露内容的真实、准确和完整,没有虚假记载、误导性陈述或重大遗漏。

根据中国证监会发布的《上市公司监管指引第2号——上市公司募集资金管理和使用的监管要求》(证监会公告[2012]44号)和深圳证券交易所颁布的《深圳证券交易所中小企业板上市公司规范运作指引》、《深圳证券交易所上市公司信息披露公告格式第21号:上市公司募集资金年度存放与使用情况的专项报告格式》等相关规定,大连天宝绿色食品股份有限公司(以下简称“公司”、“本公司”或“天宝食品”)董事会编制了截至2019年6月30日止募集资金存放与实际使用情况的专项报告。

一、募集资金基本情况

(一) 募集资金到账及到账时间

1. 2011年非公开发行股票情况

经中国证券监督管理委员会《关于核准大连天宝绿色食品股份有限公司非公开发行股票的批复》(“证监许可[2011]642号”)核准,并经深圳证券交易所同意,天宝食品公司获准由主承销商(保荐人)广发证券股份有限公司向特定对象非公开发行人民币普通股(A股)股票36,363,600股,每股发行价为16.50元,募集资金总额为599,999,400.00元,扣除承销费用19,600,000.00元后,共计人民币583,999,400.00元。另扣除发行费用后,募集资金净额为582,999,204.00元。

上述募集资金到位情况业经立信会计师事务所有限公司验证,并出具信立验字[2011]第1053号《验资报告》。

(二) 2016年非公开发行股票情况

经中国证券监督管理委员会《关于核准大连天宝绿色食品股份有限公司非公开发行股票的批复》(“证监许可[2016]2086号”)核准,“天宝食品”非公开发行方式向特定对象发行人民币普通股(A股)股票12,758,624股,每股发行价为1.25元,募集资金总额为16,000,024.00元,扣除发行费用后,募集资金净额为586,873,549.18元。

上述募集资金到位情况业经瑞华会计师事务所(特殊普通合伙)审验,并出具了瑞华验字[2016]第25010003号《验资报告》。

(三) 2017年非公开发行股票情况

经深圳证券交易所《关于大连天宝绿色食品股份有限公司2016年非公开发行股票符合深交所转让条件的无异议函》(深证函[2016]748号)的批复,公司及公司向合格投资者非公开发行面值不超过5亿元人民币公司债券。公司本次非公开发行股票募集资金总额为500,000,000.00元,扣除发行费用后实际募集资金净额485,100,000.00元。

2. 2019年非公开发行股票情况

(1) 2019年非公开发行股票情况

本公司2019年上半年度使用募集资金0.00元。截至2019年6月30日,累计使用募集资金585,960,889.00元(包括以募集资金专户利息收入投入募投项目1,961,489.00元),募集资金余额670,188.66元(全部为专户存款和利息收入)。

(2) 2016年非公开发行股票情况

证券简称:ST天宝 证券代码:002220 公告编号:2019-095

大连天宝绿色食品股份有限公司董事会

关于2019年半年度募集资金存放与使用情况的专项报告

本公司2019年上半年度使用募集资金0.00元。截至2019年6月30日,累计使用募集资金586,053,933.68元,募集资金余额670,188.66元(包括以募集资金专户利息收入投入募投项目1,961,489.00元)。

(3) 2017年非公开发行股票情况

本公司2019年上半年度使用募集资金0.00元。截至2019年6月30日,累计使用募集资金485,101,200.00元(包括以募集资金专户利息收入投入募投项目1,200,000元),募集资金余额75,584.23元(全部为专户存款和利息收入)。

二、募集资金存放和管理情况

为规范募集资金的管理和使用,保护投资者利益,本公司根据《深圳证券交易所中小企业板上市公司规范运作指引》的要求,结合公司实际情况,公司制订了《募集资金管理办法》,对募集资金的存放、使用和监督等方面均作出了具体明确的规范。公司一直按照《募集资金管理办法》规定管理募集资金。

公司于2011年7月按照深圳证券交易所《募集资金专户存储三方监管协议》范本,分别与保荐机构广发证券股份有限公司、中国工商银行大连市分行、平安银行大连市分行签订了《募集资金三方监管协议》;公司于2016年2月按照深圳证券交易所《募集资金专户存储三方监管协议》范本,分别与保荐机构广发证券股份有限公司、平安银行股份有限公司大连分行、上海浦东发展银行股份有限公司大连分行签订了《募集资金专户存储三方监管协议》;公司于2017年3月与长城证券股份有限公司、平安银行股份有限公司大连分行签订了《2017年非公开发行股票专户存储协议及募集资金监管协议》,公司严格按照相关规定存放、使用和管理募集资金,并履行相关义务。三方监管协议也得到了切实有效的履行。

截至2019年6月30日,募集资金在各银行专户的存储情况如下:

Table with 6 columns: 专户名称, 银行名称, 初始金额, 利息收入, 已使用金额, 存储余额

三、2019年上半年度募集资金的实际使用情况

2019年上半年度募集资金投资项目,具体情况见附件。

四、变更募集资金投资项目的资金使用情况

公司不存在变更募集资金投资项目的情况。

附件: 2019年上半年度募集资金使用情况对照表

金额单位:人民币万元

Table with 4 columns: 募集资金总额, 报告期内投入募集资金总额, 已累计投入募集资金总额, 募集资金使用比例

募集资金使用及披露中存在的问题






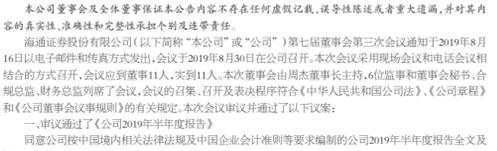
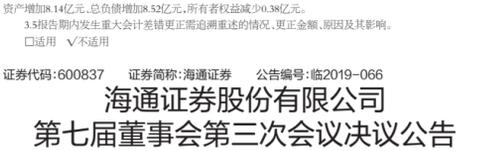

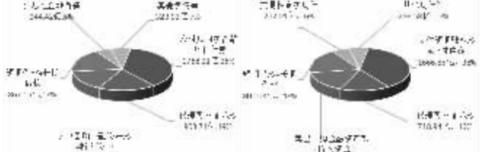
1. 公司已披露的募集资金使用相关信息不存在未及、真实、准确、完整披露的情况;

2. 公司募集资金使用、管理及披露不存在违规情形。

大连天宝绿色食品股份有限公司董事会

2019年8月30日

附件: 2019年上半年度募集资金使用情况对照表



3.4 于一会计期间内,会计政策、会计估计和核算方法发生变化的原因及其影响

适用/不适用

2019年6月末,集团负债总额4,857.80亿元,较上年末(4,444.38亿元)增加413.42亿元,增幅9.30%。

2019年6月末,集团所有者权益4,857.80亿元,较上年末(4,444.38亿元)增加413.42亿元,增幅9.30%。

2019年6月末,集团所有者权益4,857.80亿元,较上年末(4,444.38亿元)增加413.42亿元,增幅9.30%。

2019年6月末,集团所有者权益4,857.80亿元,较上年末(4,444.38亿元)增加413.42亿元,增幅9.30%。

2019年6月末,集团所有者权益4,857.80亿元,较上年末(4,444.38亿元)增加413.42亿元,增幅9.30%。

2019年6月末,集团所有者权益4,857.80亿元,较上年末(4,444.38亿元)增加413.42亿元,增幅9.30%。

2019年6月末,集团所有者权益4,857.80亿元,较上年末(4,444.38亿元)增加413.42亿元,增幅9.30%。

2019年6月末,集团所有者权益4,857.80亿元,较上年末(4,444.38亿元)增加413.42亿元,增幅9.30%。

2019年6月末,集团所有者权益4,857.80亿元,较上年末(4,444.38亿元)增加413.42亿元,增幅9.30%。

2019年6月末,集团所有者权益4,857.80亿元,较上年末(4,444.38亿元)增加413.42亿元,增幅9.30%。

2019年6月末,集团所有者权益4,857.80亿元,较上年末(4,444.38亿元)增加413.42亿元,增幅9.30%。

2019年6月末,集团所有者权益4,857.80亿元,较上年末(4,444.38亿元)增加413.42亿元,增幅9.30%。

2019年6月末,集团所有者权益4,857.80亿元,较上年末(4,444.38亿元)增加413.42亿元,增幅9.30%。

2019年6月末,集团所有者权益4,857.80亿元,较上年末(4,444.38亿元)增加413.42亿元,增幅9.30%。

2019年6月末,集团所有者权益4,857.80亿元,较上年末(4,444.38亿元)增加413.42亿元,增幅9.30%。

2019年6月末,集团所有者权益4,857.80亿元,较上年末(4,444.38亿元)增加413.42亿元,增幅9.30%。