湖北福星科技股份有限公司

证券代码：000926　证券简称：福星股份　公告编号：2020-046

2020 半年度报告摘要

一、重要提示

本半年度报告摘要来自半年度报告全文，为全面了解本公司的经营成果、财务状况及未来发展规划，投资者应当到证监会指定媒体仔细阅读半年度报告全文。

除下列董事外，其他董事亲自出席了审议本次半年报的董事会会议

未亲自出席董事姓名	未亲自出席董事职务	未亲自出席会议原因	被委托人姓名

非标准审计意见提示

□ 适用 √ 不适用

董事会审议的报告期普通股利润分配预案或公积金转增股本预案

□ 适用 √ 不适用

公司计划不派发现金红利，不送红股，不以公积金转增股本。

董事会决议通过的本报告期优先股利润分配预案

□ 适用 √ 不适用

二、公司基本情况

1、公司简介

股票简称	福星股份	股票代码	000926
股票上市交易所	深圳证券交易所		
联系人和联系方式	董事会秘书	证券事务代表	
姓名	汤文华	肖永超	
办公地址	湖北省武汉市江汉区新华路186号福星国际商会大厦27楼	湖北省武汉市江汉区新华路186号福星国际商会大厦27楼	
电话	027-85578818	027-85578818	
电子信箱	fxkj0926@chinafxkj.com	fxkj0926@chinafxkj.com	

2、主要财务数据和财务指标

公司是否需追溯调整或重述以前年度会计数据

□ 是 √ 否

	本报告期	上年同期	本报告期比上年同期增减
营业收入（元）	3,168,292,042.31	5,162,615,504.84	-38.63%
归属于上市公司股东的净利润（元）	226,840,386.23	414,392,925.16	-45.26%
归属于上市公司股东的扣除非经常性损益的净利润（元）	35,340,688.04	423,601,133.15	-91.66%
经营活动产生的现金流量净额（元）	1,765,375,392.13	1,482,963,016.99	19.04%
基本每股收益（元/股）	0.24	0.43	-44.19%
稀释每股收益（元/股）	0.24	0.43	-44.19%
加权平均净资产收益率	2.01%	3.73%	-1.72%
	本报告期末	上年度末	本报告期末比上年度末增减
总资产（元）	51,501,953,249.85	51,077,667,215.99	0.83%
归属于上市公司股东的净资产（元）	11,406,451,695.99	11,173,516,746.07	2.08%

3、公司股东数量及持股情况

单位：股

报告期末普通股股东总数	42,883	报告期末表决权恢复的优先股股东总数（如有）	0			
前10名股东持股情况						
股东名称	股东性质	持股比例	持股数量	持有有限售条件的股份数量	质押或冻结情况	
					股份状态	数量
福星集团控股有限公司	境内非国有法人	24.31%	233,928,648	0	质押	21,999,599
湖北福星科技股份有限公司回购专用证券账户	境内非国有法人	2.24%	21,546,885	0		
谭功炎	境内自然人	1.33%	12,781,535	0		
中央汇金资产管理有限责任公司	国有法人	1.32%	12,706,300	0		
招商银行股份有限公司－中欧恒利三年定期开放混合型证券投资基金	其他	1.07%	10,318,646	0		
李必胜	境内自然人	0.97%	9,379,345	0		
张利央	境内自然人	0.97%	9,312,400	0		
肖昌盛	境内自然人	0.62%	6,000,056	0		
张沐城	境内自然人	0.62%	6,000,000	0		
周杰	境内自然人	0.59%	5,634,998	0		
上述股东关联关系或一致行动的说明	除公司股东谭功炎系福星集团原董事长、湖北福星科技股份有限公司回购专用证券账户系公司股票回购专用账户外，福星集团与上述其他股东之间不存在关联关系，也不属于《上市公司收购管理办法》中规定的一致行动人；未知其他股东之间是否存在关联关系或是否属于《上市公司收购管理办法》中规定的一致行动人。					
参与融资融券业务股东情况说明（如有）	公司股东李必胜通过中银国际证券股份有限公司客户信用交易担保证券账户持有本公司股份9,379,345股；公司股东张利央通过申万宏源证券有限公司客户信用交易担保证券账户持有9,083,400股；公司股东周杰通过东方证券股份有限公司客户信用交易担保证券账户持有4,526,998股。					

4、控股股东或实际控制人变更情况

控股股东报告期内变更

□ 适用 √ 不适用

公司报告期控股股东未发生变更。

实际控制人报告期内变更

□ 适用 √ 不适用

公司报告期实际控制人未发生变更。

5、公司优先股股东总数及前10名优先股股东持股情况表

□ 适用 √ 不适用

公司报告期无优先股股东持股情况。

6、公司债券情况

公司是否存在公开发行并在证券交易所上市，且在半年度报告批准报出日未到期或到期未能全额兑付的公司债券

否

三、经营情况讨论与分析

1、报告期经营情况简介

公司是否需要遵守特殊行业的披露要求

公司需遵守《深圳证券交易所行业信息披露指引第3号——上市公司从事房地产业务》的披露要求

报告期内公司整体发展状况

公司主营业务为房地产业和金属制品业。报告期内，公司继续坚持“强化核心优势、聚焦重点区域、深化全国布局、完善产业生态”的战略，凝心聚力，科学部署，积极应对新冠肺炎疫情，精心组织复工复产，生产经营得以快速恢复。分区域来看，武汉市场各项目，疫情期间坚持线上办公，疫情后迅速复工，工程快速推进，采取以价换量策略，加快新盘销售，盘活存量资产，取得了较好的销售成果，外地市场加快资源调度，快速恢复工程和销售节奏，呈现出良好的销售局面。

报告期间内，公司以“促进度、抓销售”为工作主线，进度上，狠追项目节点，加大资金投入，在销售上，采取“线上+线下”方式，加快销售进度。在市场环境方面，受疫情封城等影响，公司项目开发建设周期有所推迟，导致在项目销售和结算方面受到一定影响，在经营方面，公司主营业务稳定，随着全面复工，开工量逐步恢复，后续经营成果将逐步释放。在发展规划方面，公司继续以住宅开发为主，巩固和发展城市更新经验；在资金保障方面，公司加快销售力度，加快资金回笼，保障公司资金链安全、平稳。其他产业方面，金属制品业采取以销定产策略，加大存货和应收账款管理，加快产品结构调整，保持产销平衡。商业运营方面，商业租赁服务逐步恢复，公司克服困难，拓宽经营方式，最大努力减少疫情的影响。

报告期内，公司获得“2020中国房地产城市更新优秀企业”、“2020值得资本市场关注的房地产公司”及“沪深上市房地产公司财务稳健性TOP10”等多项荣誉，第15次获得“中国房地产百强企业”称号。

报告期内，新冠肺炎疫情爆发，全社会处于灾难之中，为支持抗击疫情，公司下属全资子公司福星惠誉向湖北省慈善总会捐款人民币1,500万元，专款用于支援湖北武汉及周边地区的新型肺炎疫情防控工作。为减轻承租户租金支付压力，公司商业运营公司主动减免商户疫情期间租金，与商户共渡难关。

宏观环境及房地产发展状况

全球疫情和经贸形势不容乐观，面对不确定性，在2020年4月、7月召开的中央政治局会议提出“六稳”、“六保”政策，继续坚持“房住不炒”的论调。针对房地产行业，从中央到地方、从需求到供给，高度协同，因城施策逐步落实。具体来说，国家从政策法规发布、资金发放控制、资金流向监管三个方面构建房地产风险防范机制，控制出现系统性风险。

根据中国指数研究院相关数据分析，报告期内，全国百城价格均价累计上涨1.27%，累计涨幅为五年同期最低水平，整体价格稳定，一线城市价格高，涨幅扩大，二三四线城市价格相对低，涨幅收窄；重点城市新房成交规模为5年来同期最低，3月后开始逐渐恢复至正常水平；上半年全国 300 城住宅用地供求节奏有所加快，其中二季度供地力度明显加大，土地市场有所升温，成交面积已基本恢复同期水平；价格方面，今年 3 月以来，热点城市土地竞拍热度提升，带动全国住宅用地成交楼面价结构性上涨，住宅用地同比增长16.5%。

报告期内，武汉房地产市场全面复苏。政策方面，湖北及武汉房地产政策仍未放松，市场平稳发展。土地供应和价格方面，2020年上半年武汉市累计推出多宗地块，土地市场运行逐步复苏，上半年武汉市共成交商住用地面积为352万㎡，同比减少38%。价格方面，成交楼面均价为6,938元/㎡，同比上涨24%。报告期内，武汉市商品住宅销售第二季度稳步回升，累计成交为463.32万平方米，同比下降47.4%，价格保持平稳。

公司发展状况

报告期内，房地产调控政策维持高压态势，市场总体平稳，风险整体可控。行业集中度持续提升，两极分化进一步加剧，中小房地产公司的发展空间被进一步挤压。但整体来看，因为足够大的市场容量，房地产业的发展既有良好的机遇，又面临严峻的挑战。

报告期内，公司以武汉区域和广州区域为主加快城市更新步伐，同时推进“京津冀都市圈”、“珠三角经济圈”、“成渝经济圈”等外地区域的项目建设和战略布点，完善全国发展格局。

报告期内，公司营业收入、净利润等部分经营指标受疫情影响有所下滑，整体经营情况稳定，各类债券顺利兑付，资产负债率、现金流等各项指标表现稳定，资产负债率控制在合理水平，扣除预收账款的资产负债率（（负债总额-预收款项-合同负债）/资产总额）为51%，资产状况良好。报告期内，公司资金链安全、稳定。

报告期内，公司房地产工期受疫情影响延迟开工，后续复工情况良好，进入4月份后，销售情况逐步恢复，全国十多个项目同步销售，整体情况良好。

金属制品业方面，新冠疫情对市场行情造成不利影响，市场竞争更趋激烈，金属制品业以稳生产、稳销售、稳就业为主，保持了稳定发展格局。

商业运营方面，商业圈氛围逐渐增强，客流量已基本恢复正常，商业公司抓住机会，对部分商铺提档升级、加大改造力度，提升盈利水平。

累计土地储备情况

项目/区域名称	总占地面积（万㎡）	总建筑面积（万㎡）	剩余可开发建筑面积（万㎡）
福星惠誉·汉阳城	11.15	34.58	16.08
福星惠誉·东湖城	28.54	120.96	46.65
福星惠誉·水岸国际	30.01	118.04	37.57
福星惠誉·福星华府（江北置业）	12.36	57.70	17.86
福星惠誉·福星华府（江汉置业）	14.76	58.07	19.23
福星惠誉·红桥城（后湖置业）	13.62	63.51	43.53
福星惠誉·红桥城（三眼桥置业）	16.16	72.23	55.53
钰龙金融广场	1.21	10.09	10.09
福星惠誉·新洲施岗南（暂定）	4.88	12.19	12.19
福星惠誉·恩施福星城	8.30	22.20	5.89
福星惠誉·咸宁福星城	27.77	77.86	44.33
福星惠誉·宜昌金色华府	8.62	24.13	24.13
汉川金山·银湖国际	8.08	26.60	10.22
珈伟光伏·半导体光伏照明基地	4.29	17.94	17.94
银湖孝感·孝感银湖科技产业园	31.48	51.85	27.46
银湖科技仙桃·仙桃中小企业城	26.42	26.85	19.77
鑫金福·光谷光电信息产业创新创业基地	4.96	17.35	11.13
亿江南置业·银湖国际	10.37	41.30	25.67
福星惠誉·福星苑	2.60	6.60	6.60
福星惠誉·福星青城府	21.85	18.36	18.36
简阳凤凰谷项目（暂定）	20.56	20.56	20.56
福星惠誉·山语江院	6.81	8.66	4.31
福星惠誉·美术城	11.36	22.30	17.84
银湖岳阳置业·龙庭尚府	6.64	22.46	22.46
银湖科技荆州·荆州中小企业城等项目	74.41	148.31	9.19
总计	407.21	1,100.70	544.59

主要项目开发情况

城市/区域	项目名称	所在位置	项目业态	权益比例	开工时间	开发进度	完工进度	土地面积（㎡）	规划计容建筑面积（㎡）	本期竣工面积（㎡）	累计竣工面积（㎡）	预计总投资金额（万元）	累计投资总金额（万元）
湖北	福星惠誉·汉阳城	武汉	商住	100.00%	2012年09月01日	在建		111,544.23	345,843.28	–	185,043.28	460,000	471,540.56
湖北	福星惠誉·东湖城	武汉	商住	80.00%	2012年12月01日	在建		285,435.39	1,209,636.34		743,176.48	1,000,000	996,751.56
湖北	福星惠誉·水岸国际	武汉	商住	100.00%	2009年06月01日	在建		300,140.78	1,180,399.53	39,784.50	875,696.09	1,300,000	1,210,067.5
湖北	福星惠誉·福星华府（江北置业）	武汉	商住	100.00%	2012年12月01日	在建		123,660.92	577,007.14	–	402,515.14	486,000	421,610.29
湖北	福星惠誉·福星华府（江汉置业）	武汉	商住	100.00%	2011年12月01日	在建		147,600.38	580,700.00	90,687.40	388,412.83	660,000	678,523.25
湖北	福星惠誉·红桥城（后湖置业）	武汉	商住	100.00%	2014年12月01日	在建		136,174.31	635,060.00	–	199,889.10	467,800	370,166.56
湖北	福星惠誉·红桥城（三眼桥置业）	武汉	商住	100.00%	2016年09月01日	在建		161,602.00	722,291.00	0.00	166,951.00	700,000	479,278.68
湖北	钰龙金融广场	武汉	商住	71.58%	2018年12月01日	在建		12,130.67	100,933.00	–	–	245,000	183,851.07
湖北	福星惠誉·新洲施岗南（暂定）	武汉	商住	100.00%	2020年12月31日	待建		48,751.72	121,879.00	–	–	105,000	36,189.23
湖北	福星惠誉·恩施福星城	恩施	商住	100.00%	2007年12月01日	在建		82,966.00	222,000.00	–	163,190.00	103,128	100,185
湖北	福星惠誉·咸宁福星城	咸宁	商住	100.00%	2008年05月01日	在建		277,681.00	778,558.00	–	335,268.00	237,200	165,541
湖北	福星惠誉·宜昌金色华府	宜昌	商住	100.00%	2018年11月01日	在建		86,200.00	241,300.00	–	–	217,200	167,168
湖北	汉川金山·银湖国际	汉川	商住	100.00%	2016年06月01日	在建		80,785.70	266,017.13	–	163,839.93	111,700	93,000
湖北	珈伟光伏·半导体光伏照明基地	武汉	工业	100.00%	2016年01月01日	在建		42,927.75	179,482.56	–	62,001.48	50,000	23,320.84
湖北	银湖孝感·孝感银湖科技产业园	孝感	工业	100.00%	2009年11月01日	在建		314,824.60	518,481.20	–	376,494.17	80,000	58,000
湖北	银湖科技仙桃·仙桃中小企业城	仙桃	工业	100.00%	2011年01月01日	在建		264,211.02	268,516.98	–	77,492.55	60,000	19,900
湖北	鑫金福·光谷光电信息产业创新创业基地	武汉	工业	80.00%	2017年05月01日	在建		49,618.33	173,503.08	–	67,037.99	85,000	64,545.63
湖北	亿江南置业·银湖国际	监利	商住	100.00%	2017年01月01日	在建		103,698.07	412,713.82	–	156,061.49	150,000	104,220
北京	福星惠誉·福星苑	北京	商住	80.00%	2014年07月01日	在建		26,014.00	65,765.00	–	–	160,000	78,009.69
四川	福星惠誉·福星青城府	成都	商住	100.00%	2018年03月01日	在建		218,544.26	183,577.17	–	–	200,000	118,475.52
四川	简阳凤凰谷项目（暂定）	成都	商住	100.00%	2020年12月31日	待建		205,634.36	205,634.36	–	–	240,000	70,488.07
浙江	福星惠誉·山语江院	宁波	商住	70.00%	2018年07月01日	在建		68,105.00	86,567.97	43,552.50	43,552.50	109,854	115,505.71
陕西	福星惠誉·美术城	西安	商住	60.00%	2018年10月01日	在建		113,662.00	223,000.00	75,693.00	75,693.00	150,000	81,000
湖南	银湖岳阳置业·龙庭尚府	岳阳	商住	100.00%	2017年07月01日	在建		66,447.20	224,600.00	–	–	110,000	82,517
合计								3,328,359.69	9,523,466.56	249,717.40	4,482,315.03	7,487,882	6,189,855.16

主要项目销售情况

城市/区域	项目名称	所在位置	项目业态	权益比例	计容建筑面积（㎡）	可售面积（㎡）	累计预售（销售）面积（㎡）	本期预售（销售）面积（㎡）	本期预售（销售）金额（万元）	累计结算面积（㎡）	本期结算面积（㎡）	本期结算金额（万元）
湖北	福星惠誉·东湖城	湖北武汉	商住	80.00%	1,209,636.34	1,175,317.73	993,127.84	69,305.79	132,830.35	710,453.09	1,098.21	2,053.38
湖北	福星惠誉·汉阳城	湖北武汉	商住	100.00%	345,843.28	345,187.93	338,836.47	29,283.52	54,019.41	219,835.36	1,012.72	585.29
湖北	福星惠誉·咸宁福星城	湖北咸宁	商住	100.00%	778,558.00	778,558.69	451,139.10	79,278.92	36,550.18	331,818.08	–	
湖北	福星惠誉·宜昌金色华府	湖北宜昌	商住	100.00%	241,300.00	237,040.04	111,439.84	45,720.57	35,385.38	–		
湖北	亿江南置业·银湖国际	湖北监利	商住	100.00%	412,713.82	409,686.00	273,420.00	40,120.00	19,600	138,965.12	1,429.22	763.72
湖北	福星惠誉·恩施福星城	湖北恩施	商住	100.00%	222,000.00	222,000.00	220,659.47	14,137.84	10,748.9	158,887.70	127.25	144.63
湖北	福星惠誉·福星华府（江汉置业）	湖北武汉	商住	100.00%	580,700.00	559,329.35	555,379.06	122.36	422.93	373,035.81	90,550.65	136,520.03
浙江	福星惠誉·山语江院	浙江余姚	商住	70.00%	86,567.97	98,949.74	95,366.71	33,123.45	61,255.44	46,466.57	46,466.57	53,305.3
四川	福星惠誉·福星青城府	四川成都	商住	100.00%	183,577.17	182,000.00	79,460.87	41,006.53	41,929.44	–		
西安	福星惠誉·美术城	陕西西安	商住	60.00%	223,000.00	139,141.00	60,350.27	16,877.89	20,330.62	44,582.80	44,582.80	41,747.92
湖南	银湖岳阳置业·龙庭尚府	湖南岳阳	商住	100.00%	224,600.00	224,100.00	118,881.35	24,733.00	17,305	–	–	
奥斯汀/德克萨斯州	70号雷尼大街	美国	商住	67.67%	53,700.00	22,784.00	20,890.00	4,812.00	21,447.78	–		
合计					4,562,196.58	4,394,094.48	3,318,950.98	398,521.87	451,825.42	2,024,044.53	185,267.42	235,120.28

主要项目出租情况

项目名称	所在位置	项目业态	权益比例	可出租面积（㎡）	累计已出租面积（㎡）	平均出租率
湖北	群星城	商业	100.00%	94,880.99	90,820.09	95.72%
湖北	福客茂	商业	100.00%	5,540.65	5,540.65	100.00%
湖北	漫时区	商业	100.00%	23,181.69	18,220.81	78.60%
湖北	东澜岸	商业	100.00%	30,034.91	26,791.14	89.20%
深圳	赛格柏狮电子大厦	工业	100.00%	39,456.66	35,863.61	90.89%
合计				193,094.90	177,236.30	

土地一级开发情况

□ 适用 √ 不适用

融资途径

融资途径	期末融资余额	融资成本区间/平均融资成本	期限结构			
			1年之内	1-2年	2-3年	3年以上
银行贷款	7,370,934,680.31	3.60%-8.08%	2,883,309,980.31	3,467,624,700.00	496,600,000.00	523,400,000.00
票据	0.00	0	0.00	0.00	0.00	0.00
债券	2,909,655,747.68	5.5%-9.50%	1,886,989,585.41	1,022,666,162.27	0.00	0.00
非银行类贷款	6,510,481,990.36	9.06%-12.24%	2,958,817,703.19	995,125,479.16	2,556,538,808.01	0.00
信托融资	2,487,900,000.00	9.00%-12.41%	497,900,000.00	1,690,000,000.00	300,000,000.00	0.00
基金融资	0.00	0	0.00	0.00	0.00	0.00
其他	56,421,200.00	7.50%-8.20%	56,421,200.00	0.00	0.00	0.00
合计	19,335,393,618.35		8,283,438,468.91	7,175,416,341.43	3,353,138,808.01	523,400,000.00

发展战略和未来一年经营计划

（一）公司一年经营计划

当前海外疫情累计确诊人数突破千万量级，世界经济短期下滑不可避免，宏观经济的不确定性因素继续存在，中央提出主抓“六稳六保”，稳住经济基本面，要优先稳就业保民生，坚持房住不炒，因城施策。对于武汉而言，市场规模大，交易活跃，信心强，韧劲足，发展前景好，巨额基建投资拉动效应明显，武汉将迎来持续、快速、健康发展的良好格局。公司将在既有战略之下，继续深耕武汉，跟紧粤港澳大湾区，放眼全国，有目的、有重点、有计划的实施全国化战略。

房地产方面

在疫情防控方面，做好准备，规划好工程节点，抓好现金流管理，应对可能再次爆发的疫情危机。

在战略拓展方面，一是坚持以“武汉城市圈”为核心区域，加快在粤港澳大湾区的战略布局，稳步推进全国战略。二是加强市场研判，提前布局，量体裁衣，提高精准拿地能力。三是全力推进城市更新项目的落地，扩大储备规模。

在项目管理方面，完善区域公司管控体系，加大外地项目的管控力度，提升项目管理水平；加强安全管理，杜绝重大施工和安全事故；科学合理设置项目节点，加强节点控制力度和考核兑现力度。

其他产业方面

金属制品业方面，全面研究市场需求，分析市场趋势，摈弃求大求全，主动调整内部产品结构，优化产能，把效益和资金回收摆在首要位置。对内要不断强化精细化管理，精简、优化人员，压缩各项成本，提高产品竞争力。商业方面，报告期末，出租率基本恢复到疫前水平，下半年，继续推进提档升级，加大招商力度，将出租率保持在较高水平。

（二）发展战略

1、市场环境分析

国内新冠肺炎疫情基本控制住，国外仍在持续扩散，加之中美贸易战持续扩大，在全球经济一体化大环境下，国内外宏观环境呈现出异常复杂和高度不确定性。短期来看，消费需求降低，投机需求减少，市场活力减弱，对房地产市场造成不利影响；中长期来看，房地产行业产业链非常长，对国民经济的拉动作用非常明显，房地产业的“白银时代”仍将维持较长时间，房地产的居住和投资属性仍具有良好的延展性。

机遇与挑战始终并存。中国的人口红利仍存在，城市化进程仍在有序推进，房地产行业仍存在着大量的发展机遇，随着疫情的慢慢褪去，刚需也将逐步释放。武汉、广州、深圳等地的城市更新空间非常广阔，为公司适度参与提供了较大空间；产城融合也会带来城市发展的新格局和新机遇。

2、发展展望

虽然未来世界充满着不确定性，但中国的发展必将是稳定和持续的，房地产的市场需求仍将维持在较高水平。2020年，面对国内外宏观环境的不利因素，公司将继续坚持稳定发展的战略，将可持续发展作为战略发展的核心要素。未来，在城市更新方面，采用长期培育、稳步推进的策略；在开发方面，继续以住宅开发为主；在销售方面，紧跟市场形势，采取“以价换量”策略，提高销售去化速度；在资金方面，扩宽融资思路，量入为出，保持现金流安全、稳健。

向商品房承购人因银行抵押贷款提供担保

√ 适用 □ 不适用

截至本报告期末，公司下属子公司为商品房承购人提供阶段性担保的余额为511,764.66万元。

2、涉及财务报告的相关事项

（1）与上一会计期间财务报告相比，会计政策、会计估计和核算方法发生变化的情况说明

√ 适用 □ 不适用

1）会计政策变更

财政部于2017年7月5日发布了《企业会计准则第14号——收入（2017年修订）》（财会〔2017〕22号）（以下简称“新收入准则”）。经本公司第九届董事会第六十四次会议于2020年4月29日决议通过，本集团于2020年1月1日起开始执行前述新收入准则。

新收入准则为规范与客户之间的合同产生的收入建立了新的收入确认模型。为执行新收入准则，本集团重新评估主要合同收入的确认和计量、核算和列报等方面。根据新收入准则的规定，选择仅对在2020年1月1日尚未完成的合同的累积影响数进行调整。首次执行的累积影响金额调整首次执行当期期初（即2020年1月1日）的留存收益及财务报表其他相关项目金额，对可比期间信息不予调整。

A、执行新收入准则的主要变化和影响如下：

——本集团将因转让商品而预先收取客户的合同对价从“预收账款”项目变更为“合同负债”项目列报。

——本集团的一些应收款项不满足无条件（即：仅取决于时间流逝）向客户收取对价的条件，本集团将其重分类列报为合同资产（或其他非流动资产）；本集团将未到收款期的应收质保金重分类为合同资产（或其他非流动资产）列报。

——本集团为取得合同发生的预期能够收回的增量成本，如销售佣金，原计入销售费用，在新收入准则下确认为“其他流动资产”，该资产摊销期限不超过一年的，在发生时计入当期损益。

B、首次执行日前后财务报表科目对比表：

项目	2019年12月31日（变更前）		2020年1月1日（变更后）	
	合并报表	公司报表	合并报表	公司报表
其他流动资产	748,285,728.86	--	801,824,063.02	--
预收账款	11,497,594,303.56	--	47,775,129.70	--
合同负债	--	--	10,772,112,314.77	--
其他流动负债	51,079,600.00	--	728,786,459.09	--
递延所得税负债	1,077,412,890.80	--	1,090,722,474.29	--
未分配利润	6,361,562,121.90	--	6,397,751,524.08	--
少数股东权益	1,195,233,360.40	--	1,199,272,708.89	--

2)会计估计变更

公司本报告期无会计估计变更事项。

（2）报告期内发生重大会计差错更正需追溯重述的情况说明

□ 适用 √ 不适用

公司报告期无重大会计差错更正需追溯重述的情况。

（3）与上一会计期间财务报告相比，合并报表范围发生变化的情况说明

√ 适用 □ 不适用

公司本报告期减少子公司5家，分别为贵阳福星惠誉置业有限公司、武汉银湖金泉科技开发有限公司、武汉福星宏利房地产有限公司、汉川外联投资发展有限公司和汉川市福星科技机电设备有限公司。

股票代码：000926　股票简称：福星股份　编号：2020-044

湖北福星科技股份有限公司
第十届董事会第二次会议决议公告

本公司及董事会全体成员保证公告内容真实、准确和完整，没有虚假记载、误导性陈述或者重大遗漏。

湖北福星科技股份有限公司（以下简称“公司”）第十届董事会第二次会议通知于2020年8月17日以书面方式送达全体董事，会议于2020年8月28日上午10时在武汉市新华路186号福星国际商会大厦四楼会议室以现场结合通讯方式召开（公司独立董事赵曼女士、冯德雄先生、夏新平先生以通讯方式表决），会议由公司董事长谭少群先生主持，应表决董事9人，实际表决董事9人。公司全体监事及部分高管人员列席了会议。会议的召开符合《中华人民共和国公司法》和本公司章程的有关规定。会议以现场表决和通讯表决方式审议通过如下议案：

一、审议通过《公司2020年半年度报告及摘要》；

表决结果：9票同意、0票反对、0票弃权。

二、审议通过《公司2020年半年度募集资金存放与使用情况的议案》；

根据中国证券监督管理委员会《上市公司监管指引第2号—上市公司募集资金管理和使用的监管要求》及相关法律法规的要求，公司编制了截至2020年6月30日止的前次募集资金使用情况报告。具体内容详见公司同日刊登在巨潮资讯网上的《公司2020年半年度募集资金存放与使用情况的专项报告》。

公司独立董事对此事项发表了独立意见。

表决结果：9票同意、0票反对、0票弃权。

特此公告。

湖北福星科技股份有限公司董事会
二〇二〇年八月二十九日

股票代码：000926　股票简称：福星股份　编号：2020-045

湖北福星科技股份有限公司
第十届监事会第二次会议决议公告

本公司及监事会全体成员保证公告内容真实、准确和完整，没有虚假记载、误导性陈述或者重大遗漏。

湖北福星科技股份有限公司（以下简称“公司”）第十届监事会第二次会议通知于2020年8月17日以书面方式送达全体监事，会议于2020年8月28日下午14时在武汉市江汉区新华路186号福星国际商会大厦四楼会议室召开，会议由公司监事会主席李俐女士主持，应到监事3人，实到监事3人。会议的召开符合《中华人民共和国公司法》和本公司章程的有关规定。会议以举手表决方式审议通过了如下议案：

一、审议通过《公司2020年半年度报告及摘要》；

监事会认为：

1、公司2020年半年度报告的编制和审核程序符合法律、行政法规及中国证监会的相关规定，报告的内容真实、准确、完整地反映了公司的实际情况。

2、公司2020年半年度报告所载资料不存在任何虚假记载、误导性陈述或者重大遗漏，监事会承诺对公司2020年半年度报告内容的真实性、准确性和完整性承担个别及连带责任。

表决结果：3票同意、0票反对、0票弃权。

二、审议通过《公司2020年半年度募集资金存放与使用情况的议案》；

监事会认为：该报告真实、客观地反映了公司2020年半年度募集资金的存放与使用情况，符合中国证监会、深圳证券交易所关于上市公司募集资金存放和使用的相关规定，不存在违规使用募集资金的行为，不存在变相改变募集资金投向和损害股东利益的情况。

表决结果：3票同意、0票反对、0票弃权。

特此公告。

湖北福星科技股份有限公司监事会
二〇二〇年八月二十九日

股票代码：000926　股票简称：福星股份　编号：2020-047

湖北福星科技股份有限公司
关于注销募集资金专用账户的公告

本公司及董事会全体成员保证信息披露的内容真实、准确、完整，没有虚假记载、误导性陈述或重大遗漏。

一、募集资金基本情况

经中国证券监督管理委员会《关于核准湖北福星科技股份有限公司非公开发行股票的批复》（证监许可[2015]2877号文核准，并经深圳证券交易所同意，公司本次非公开发行股票的发行价格为12.66元/股，发行数量为236,966,824股，募集资金总额为299,999.999万元，扣除发行费用4,100万元后，募集资金净额为295,899.999万元。

2015年12月29日，保荐人（主承销商）国信证券股份有限公司（以下简称“国信证券”）在扣除承销及保荐费用后向公司指定账户（募集资金专项存储账户）划转了认股款。上述募集资金净额已经致同会计师事务所（特殊普通合伙）出具的《验资报告》（致同验字[2015]第8420ZC0678号）验证。

二、募集资金管理和存储情况

（一）募集资金管理情况

为了规范募集资金的管理和使用，保护投资者权益，本公司依照《公司法》、《证券法》、《上市公司证券发行管理办法》、《深圳证券交易所上市公司募集管理办法》等法律、法规的规定，结合本公司实际情况，制定了《湖北福星科技股份有限公司募集资金管理办法》（以下简称管理办法）。该管理办法于2008年3月21日经本公司董事会第五届第三十二次会议审议通过，并于2015年4月13日第八届第十二次董事会及2015年4月30日第一次临时股东大会（2015年）审议通过修订。本公司对募集资金实行专户存储，在银行设立募集资金使用专户，并与开户银行、保荐机构签订了募集资金三方监管协议，对募集资金的使用实施严格审批，以保证专款专用。

（二）募集资金专户存储情况

为规范公司募集资金管理，保护投资者的权益，根据有关法律法规及公司《募集资金管理办法》的有关规定，2016年1月26日，公司、国信证券与中国农业银行汉川支行、中国建设银行股份有限公司汉川支行、招商银行武汉分行首义支行、兴业银行武汉分行营业部签署了《募集资金专户存储三方监管协议》；公司、国信证券与武汉福星惠誉欢乐谷有限公司（以下简称“武汉欢乐谷”）及武汉福星惠誉置业有限公司（以下简称“武汉置业”）、中国农业银行汉川市支行、招商银行武汉分行首义支行、兴业银行武汉分行营业部签署了《募集资金专户存储四方监管协议》。

公司于2016年11月18日披露了《湖北福星科技股份有限公司关于更换保荐机构的公告》（公告编号：2016-092）。国信证券未完成的对公司2015年度非公开发行股票的持续督导工作将由中信建投证券股份有限公司（以下简称“中信建投证券”）完成。

按照相关规定，公司、中信建投证券分别与中国建设银行股份有限公司汉川支行、兴业银行股份有限公司武汉分行、中国农业银行股份有限公司汉川市支行、招商银行股份有限公司武汉首义支行重新签署了《募集资金三方监管协议》；公司、中信建投证券与武汉欢乐谷及武汉置业、兴业银行股份有限公司武汉分行、中国农业银行股份有限公司汉川市支行、招商银行股份有限公司武汉首义支行重新签署了《募集资金三方监管协议》。

本公司均严格按照上述协议的规定，存放和使用募集资金。

截止目前，公司募集资金专用账户信息如下：

开户银行	银行账号	账户类别	存储余额	备注
中国农业银行汉川市支行	17531201040015473	专户	0	已注销
中国建设银行股份有限公司汉川支行	42050168660800000096	专户	0	已注销
招商银行武汉分行首义支行	027900175310101	专户	0	已注销
兴业银行武汉分行营业部	416010100101419430	专户	0	已注销
兴业银行武汉分行营业部	416010100101424566	专户	0	已注销
中国农业银行汉川市北桥支行	17531501040002136	专户	0	已注销
招商银行武汉分行首义支行	127905979810804	专户	0	已注销
中国农业银行汉川市北桥支行	17531501040002144	专户	0	已注销
合计			0	

三、募集资金专用账户注销情况

公司于2020年4月29日召开的第九届董事会第六十四次会议及第九届监事会第二十二次会议分别审议通过了《关于使用节余募集资金永久补充流动资金的议案》，2020年5月20日召开2019年年度股东大会审议通过了《关于使用节余募集资金永久补充流动资金的议案》，同意公司将募集资金用于永久性补充流动资金。具体内容详见公司于2020年4月30日披露于巨潮资讯网的相关公告。

近日，公司及各全资子公司办理了上述募集资金专用账户的注销手续，公司与保荐机构及银行签署的募集资金监管协议相应终止。

四、备查文件

1、销户证明

特此公告。

湖北福星科技股份有限公司董事会
二〇二〇年八月二十九日

春秋航空股份有限公司

公司代码：601021　公司简称：春秋航空

2020 半年度报告摘要

一 重要提示

1 本半年度报告摘要来自半年度报告全文，为全面了解本公司的经营成果、财务状况及未来发展规划，投资者应当到上海证券交易所网站等中国证监会指定媒体上仔细阅读半年度报告全文。

2 本公司董事会、监事会及董事、监事、高级管理人员保证半年度报告内容的真实、准确、完整，不存在虚假记载、误导性陈述或重大遗漏，并承担个别和连带的法律责任。

3 公司全体董事出席董事会会议。

4 本半年度报告未经审计。

5 经董事会审议的报告期利润分配预案或公积金转增股本预案

无

二 公司基本情况

2.1 公司简介

公司股票简况				
股票种类	股票上市交易所	股票简称	股票代码	变更前股票简称
A股	上海证券交易所	春秋航空	601021	无

联系人和联系方式	董事会秘书	证券事务代表
姓名	陈可	赵志琴、徐亮
电话	021-22353088	021-22353088
办公地址	上海市长宁区空港一路528号二号楼	上海市长宁区空港一路528号二号楼
电子信箱	ir@ch.com	ir@ch.com

2.2 公司主要财务数据

单位：元　币种：人民币

	本报告期末	上年度末	本报告期末比上年度末增减(%)
总资产	31,486,347,780	29,366,740,344	7.22
归属于上市公司股东的净资产	14,274,977,989	15,038,550,000	-5.08
	本报告期（1-6月）	上年同期	本报告期比上年同期增减(%)
经营活动产生的现金流量净额	-865,566,290	1,604,142,145	-153.96
营业收入	4,045,326,448	7,149,162,055	-43.42
归属于上市公司股东的净利润	-408,614,937	854,073,941	-147.84
归属于上市公司股东的扣除非经常性损益的净利润	-519,482,015	724,839,207	-171.67
加权平均净资产收益率（%）	-2.77	6.20	减少8.97个百分点
基本每股收益（元／股）	-0.45	0.93	-148.39
稀释每股收益（元／股）	-0.45	0.93	-148.39

2.3 前十名股东持股情况表

单位：股

截止报告期末股东总数（户）					34,013	
截止报告期末表决权恢复的优先股股东总数（户）					0	
前10名股东持股情况						
股东名称	股东性质	持股比例(%)	持股数量	持有有限售条件的股份数量	质押或冻结的股份数量	
上海春秋国际旅行社（集团）有限公司	境内非国有法人	54.99	504,000,000		无	
上海春秋包机旅行社有限公司	境内非国有法人	3.74	34,295,661		无	
香港中央结算有限公司	其他	3.47	31,755,939		无	
上海春翔投资有限公司	境内非国有法人	2.61	23,907,711		无	
民生加银基金－平安银行－民生加银鑫牛定向增发82号资产管理计划	其他	1.90	17,447,657		无	
中国证券金融股份有限公司	其他	1.84	16,892,789		无	
上海春翼投资有限公司	境内非国有法人	1.55	14,241,639		无	
全国社保基金一零六组合	其他	1.07	9,794,104		无	
华融瑞通股权投资管理有限公司	境内非国有法人	0.60	5,500,218		无	
上海明河投资管理有限公司－明河2016私募证券投资基金	其他	0.57	5,260,000		无	
上述股东关联关系或一致行动的说明	截止报告期末：春秋国旅持有公司54.99%的股份，为公司的控股股东。王正华先生持有春秋国旅35.70%的股权，为春秋国旅的第一大股东、董事长；春秋国旅其他股权由上海天山资产经营有限公司和其余23名自然人股东持有。王正华先生对春秋国旅的持股比例远大于春秋国旅其他股东，通过与春秋国旅其他23名自然人股东签订《一致行动人协议》，加强了其控制地位，以形成能够持续性地主导春秋国旅以及公司的董事会和股东会决策的能力，进而能够持续性地实际控制春秋国旅和春秋航空。因此，王正华先生为公司的实际控制人。春秋包机持有公司3.74%的股份，为公司第二大股东。春秋包机的股权同样由持有春秋国旅的24名自然人股东持有，其中第一大股东王正华先生持有春秋包机48.91%股权。春翔投资系春秋航空的部分员工为投资春秋航空而设立的公司，其唯一对外投资为持有春秋航空2.61%股份，不从事其他业务。春翔投资第一大股东为张秀智女士（春秋航空副董事长），持有春翔投资28.33%股权。春翼投资系春秋航空和春秋国旅的部分员工为投资春秋航空而设立的公司，其唯一对外投资为持有公司1.55%股份，不从事其他业务。春翼投资第一大股东为王煜先生（春秋航空董事长，与王正华为父子关系），持有春翼投资41.29%股权。考虑到春秋国旅的董事中，张秀智女士兼任春秋包机的执行董事和春翔投资的董事长，王煜先生兼任春翼投资的董事长，王炜先生兼任春翼投资的董事、总经理，根据《上市公司收购管理办法》第八十三条第二款第三项规定，春秋国旅、春秋包机、春翔投资和春翼投资构成一致行动关系。除上述情况外，公司未知上述其他无限售条件股东是否属于《上市公司收购管理办法》中规定的一致行动人，公司也未知其关联关系。					
表决权恢复的优先股股东及持股数量的说明	无					

2.4 截止报告期末的优先股股东总数、前十名优先股股东情况表

□适用 √不适用

2.5 控股股东或实际控制人变更情况

□适用 √不适用

2.6 未到期及逾期未兑付公司债情况

√适用 □不适用

单位:元　币种:人民币

债券名称	简称	代码	发行日	到期日	债券余额	利率（%）
春秋航空股份有限公司公开发行2016年公司债券（第一期）	16春秋01	136421	2016年6月2日	2021年6月2日	192,200,000	3.80

反映发行人偿债能力的指标：

√适用 □不适用

主要指标	本报告期末	上年度末
资产负债率	54.66	48.78
	本报告期（1-6月）	上年同期
EBITDA利息保障倍数	0.22	9.42

关于逾期债项的说明

□适用 √不适用

三 经营情况讨论与分析

3.1 经营情况的讨论与分析

项目	2020年1至6月	2019年1至6月	变动
可用吨位公里数（ATK）（万吨公里）	150,519.12	198,492.52	-24.17%
其中：国内航线	125,655.09	130,044.23	-3.38%
国际航线	23,134.33	61,539.85	-62.41%
港澳台航线	1,729.69	6,908.44	-74.96%
运输总周转量（RTK）（万吨公里）	109,786.49	172,754.07	-36.45%
其中：国内航线	93,128.08	115,394.29	-19.30%
国际航线	15,618.11	51,504.55	-69.68%
港澳台航线	1,040.29	5,855.23	-82.23%
飞机日平均利用率小时	7.28	11.19	-34.94%
可用座位公里数（ASK）（万人公里）	1,580,476.08	2,079,740.49	-24.01%
其中：国内航线	1,320,932.85	1,360,164.33	-2.88%
国际航线	241,347.60	647,309.44	-62.72%
港澳台航线	18,195.63	72,266.72	-74.82%
旅客周转量（RPK）（万人公里）	1,167,339.88	1,907,199.66	-38.79%
其中：国内航线	981,722.06	1,257,743.12	-21.95%
国际航线	173,992.40	583,169.49	-70.16%
港澳台航线	11,625.43	66,287.05	-82.46%
旅客运输量（万人次）	689.80	1,076.98	-35.95%
其中：国内航线	609.18	784.21	-22.32%
国际航线	72.26	249.80	-71.07%
港澳台航线	8.36	42.97	-80.55%
平均客座率（%）	73.86	91.70	下降17.84个百分点
其中：国内航线	74.32	92.47	下降18.15个百分点
国际航线	72.09	90.09	下降18.00个百分点
港澳台航线	63.89	91.73	下降27.83个百分点
客运人公里收益（元）	0.331	0.364	-9.03%
其中：国内航线	0.296	0.353	-16.07%
国际及港澳台航线	0.518	0.386	34.08%
可用货邮吨公里（AFTK）（万吨公里）	8,276.28	11,315.88	-26.86%
其中：国内航线	6,771.14	7,629.45	-11.25%
国际航线	1,413.05	3,282.00	-56.95%
港澳台航线	92.09	404.43	-77.23%
货邮周转量（RFTK）（万吨公里）	7,152.61	5,224.38	36.91%
其中：国内航线	6,475.80	4,334.73	49.39%
国际航线	641.26	826.41	-22.40%
港澳台航线	35.55	63.24	-43.79%
货邮运输量（吨）	39,389.46	28,950.90	36.06%
其中：国内航线	36,592.49	25,205.18	45.18%
国际航线	2,505.85	3,296.91	-23.99%
港澳台航线	291.12	448.81	-35.13%
经营航线数目（截至各期期末）	182	191	-4.71%
通航城市（截至各期期末）	84	89	-5.62%
定期航班班次（每周航班数目）	2,683	2,711	-1.03%

注：1、变动项数据包含尾差；

2、通航城市和经营航线数目不包含已开通但未于当年6月经营的通航城市及航线；定期航班班次（每周航班数目）为各年期末最后一个完整周的计划执行航班数量。

2020年上半年，新冠疫情持续冲击全球经济及金融体系，严重打击了经济预期，造成世界经济动荡，市场恐慌情绪蔓延，主要发达经济体失业率激增，随着各国政府试图抗击新冠病毒危机的影响，公共财政状况持续恶化。新冠疫情对2020年上半年的经济活动产生的负面影响比此前预期更大，由于疫情未来仍存在较大不确定性，预计经济复苏的进程将更加具有渐进性。

国际货币基金组织6月预测，2020年全球GDP将会收缩4.9%，相比之下此前在4月份作出的预测为下降3%。与此同时，国际货币基金组织还下调了对2021年全球GDP增长的预测，目前预计增长率将达5.4%，低于4月份预测的5.8%。

2020年上半年，面对新冠疫情以及国内外复杂局势带来的挑战，中国经济表现出了强大韧性，上半年GDP增速较去年同期仅下降1.6%，而二季度GDP更是同比增长达3.2%，是全球首个恢复增长的经济体。随着国内疫情得到有效控制，复工复产深入推进，各地出台关于保供稳价系列政策措施，生产经营秩序逐步恢复，供需两端持续回暖，就业物价整体平稳，经济运行总体复苏态势良好。此外，中央加强了逆周期调节政策力度，综合运用降准、中期借贷便利等工具投放中长期流动性，灵活开展公开市场操作，引导货币市场利率中枢下行，已经在实体经济方面取得效果。国际货币基金组织表示，中国是唯一一个预计在2020年能保持正增长的主要经济体，增长率或为1.0%，此前预测为1.2%。

在新冠疫情冲击以及宏观经济下行压力加大等背景下，中国航空运输业上下团结协作，沉着应对，面对疫情冲击表现出了坚强韧性和巨大潜能。根据2020年全国民航年中工作会议报告，全行业上半年完成运输总周转量319.1亿吨公里、旅客运输量1.5亿人次、货邮运输量299.7万吨，同比分别下降49.2%、54.2%、14.8%。随着国内疫情逐步得到有效控制，我国民航二季度以来旅客运输量增速持续回升，货邮运输量增速降幅收窄。

2020年上半年，公司完成运输总周转量109,786.5万吨公里，旅客周转量1,167,339.9万人公里，运输旅客689.8万人次，客座率为73.9%；第二季度上述指标较第一季度分别实现环比增长7.4%、3.7%、20.1%和2.7个百分点。2020年上半年，公司实现营业收入4,045,326,448元，实现归属于母公司普通股股东净利润为-408,614,937元，第二季度较第一季度环比减亏20.3%。





– 安全运营

报告期内，公司高度重视安全规范化管理，严格执行《安全管理手册》，实际运输飞行百万小时重大事故率为0，按照中国民航局安全保障财务考核指标统计标准，用于安全生产的相关支出为114,207万元，安全飞行小时126,110小时。

– 机队发展和飞行员保障

2020年上半年，公司共引进3架空客A320neo机型飞机，其中1架为自购引进，其余2架通过经营性租赁方式引进，客舱布局均为186座，无退出飞机。

截至2020年上半年末，公司拥有空客A320机型机队共96架，其中自购飞机45架，融资性租赁飞机1架，经营性租赁飞机50架，平均机龄5.4年；其中A320neo机型飞机16架，A320ceo机型80架；186座客舱布局62架，180座客舱布局34架；春秋航空日本拥有波音B737-800NG机队共6架，客舱布局均为189座，全部为经营性租赁方式引进。

截止2020年上半年末，飞行模拟机总数达到5台。2020年下半年，根据目前已签署的购买与租赁飞机协议，同时结合新冠疫情发展态势、市场需求变化以及空客公司的实际交付能力，公司下半年计划将以购买和经营租赁方式引进5架A321neo机型和2架A320neo机型飞机，实际飞机引进总数和进度以实际运营情况为准。

此外，飞行、客舱服务、维修及地面服务等生产直接相关部门人员满足生产运行需要，保障体系完备，确保公司安全可持续发展。

– 航线网络

截至2020年上半年末，公司在飞航线共182条，其中国内航线176条，国际航线4条，港澳台航线2条，较2019年末分别增加48条、减少65条和减少11条。

2020年上半年，公司总体可用座位公里同比下降24.0%，其中国内、国际和港澳台航线同比分别下降2.9%、62.7%和74.8%，可用座位公里占比分别为83.5%、15.3%和1.2%，较去年同期分别上升18.2个百分点、下降15.9个百分点和下降2.3个百分点。

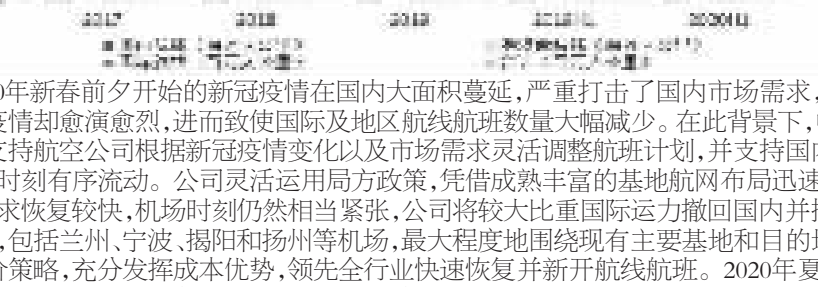

国内航线，从2020年新春前夕开始的新冠疫情在国内大面积蔓延，严重打击了国内市场需求，国内疫情3月开始逐步得到控制后，海外疫情却愈演愈烈，进而致使国际及地区航线航班数量大幅减少。在此背景下，中国民航局实施了灵活弹性的时刻政策，支持航空公司根据新冠疫情变化以及市场需求灵活调整航班计划，并支持国内航司将国际地区航班时刻转为国内航班时刻有序流动。公司灵活运用局方政策，凭借成熟丰富的基地航网布局迅速调整运力分布，考虑到国内一二线市场恢复较快，机场时刻仍然相当紧张，公司将较大比重国际运力撤回国内并投放在近年来重点发展的战略性发展基地，包括兰州、宁波、揭阳和扬州等机场，最大程度地围绕现有主要基地和目的地做好航网衔接。此外，公司率先调整定价策略，充分发挥成本优势，领先全行业快速恢复并新开航线航班。2020年夏秋航季开始，公司新增47条国内航线，5月开始国内航线运力即实现单月同比增长，展现了公司航线网络的韧性和潜能。

国际航线，2020年上半年海外新冠疫情的持续升温使得国际航线运营一度陷入停滞状态，公司严格执行民航局发布的国际客运航班“五个一”政策，自2020年3月28日起，泰国、日本、韩国以及柬埔寨各保留了1条一周一班往返上海的航班。民航局于6月4日对“五个一”政策进行调整，防控措施和航班增量兼顾，奖励机制和熔断机制并施，奖惩机制的判断依据与国际航班增减、入境核酸检测阳性人数以及航空公司在落地城市是否能够出具“接收函”挂钩。公司于7月获得民航局批准，新增2条一周一班的国际奖励航班。

截至 2020年上半年末公司航线网络覆盖示意图

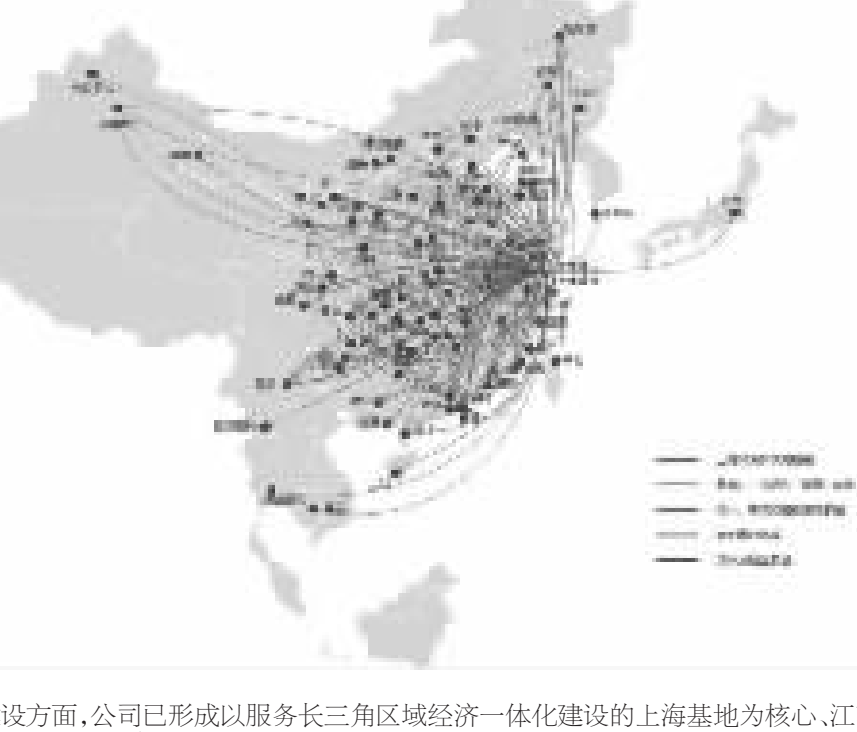

– 枢纽建设

目前，国内枢纽建设方面，公司已形成以服务长三角区域经济一体化建设的上海基地为核心、江苏扬州和浙江宁波基地为支撑的华东枢纽，以服务粤港澳大湾区建设的深圳基地为核心、揭阳基地为支撑的华南机场枢纽，以服务京津冀一体化建设的石家庄基地为核心的华北机场枢纽，和以服务“振兴东北”战略建设的沈阳基地为核心的东北枢纽，同时以2019年新投入运力的兰州和西安机场作为开拓西北区域的基石，亦将逐步增加西南重要城市的投入。国际航线则以泰国曼谷、日本大阪和韩国济州为主要的境外过夜航站，背靠国内各主要基地和目的地网络，聚焦东南亚重点市场，并向东北亚区域市场辐射发展，主动服务“一带一路”建设等其他国家重大战略。

2020年上半年，国内疫情防控成绩斐然，需求恢复较快，公司运力投放集中于国内市场，公司也借此机会加快基地建设，持续强化上海枢纽机场的基地优势以及与区域基地间的协作优势，提升市场份额，实现逆势扩张。虹桥机场和浦东机场作为主枢纽基地仍占据公司最大运力分布，2020年上半年以上海两场为出发地或目的地的航线起降架次占公司总起降架次约38.9%，运送旅客人次占上海两场旅客吞吐量合计比例约为13.3%，市场份额较2019年全年提升4.8个百分点。此外，公司在扬州机场运送旅客人次市场份额位居第一，宁波机场、揭阳机场和兰州机场运送旅客人次市场份额也快速上升，均占据次席。未来公司枢纽建设将进一步完善。

– 收益管理

近几年来，中国航空市场的增长归功于客源结构逐渐多元化，居民消费升级现象向三四线城市进一步渗透，大众化航空市场持续扩大，乘机旅客年轻化，并形成家庭出行市场。随着居民生活节奏的加快和消费观念的改变，同时综合交通枢纽建设在多地启动，联运模式形成雏形，促使了越来越多的公商务和旅游人群选择方便快捷的航空出行方式。

2020年上半年，公司国内航线客座率呈现U型态势，原本上半年的出行旺季春运因疫情影响成为退票旺季，市场需求一度接近冰点，致使2月份国内航线客座率急速下滑，于3月份跌至谷底。4月份开始，公司敏锐地把握住了国内疫情得到有效控制后企业复产复工推进、学生海外留学归国等几轮集中的需求释放，客座率得以逐月提升，6月国内客座率已恢复至78.4%。

客公里收益变动则呈相对反向，第一季度由于仍存在春运的票价红利加之供给减少后刚性需求的存在，客公里收益整体同比增长6.4%。进入第二季度后，整体市场需求较去年同期有较大差距，行业市场价格承压，并且随着公司新开大量航线航班以及定价策略调整的影响，客公里收益逐月下降，同比降幅则逐月扩大，最终使得2020年上半年整体客公里收益较去年同期下降9.0%，国内则下降16.1%。公司下半年仍将持续提升精细化管理水平，以综合收益为长期目标，逐渐提升座公里收益水平。

2020年4月开始，公司响应民航局鼓励“客改货”等缓解航空货运紧张局面的号召，对原有国际航线进行货运包机评估，最终选定了日本、柬埔寨和新加坡等5条航线申报批准，获得民航局对公司《关于客舱载货补充运行合格审定批准的请示》的批复，于4月3日执行了第一班深圳至金边的国际货运包机航班。报告期内，公司共执行国际货运包机超40班，货运收入较去年同期增长约43.6%。

– 强化机票产品及辅助业务

为满足旅客多元化需求，并提升对边缘旅客的竞争优势，公司近年来不断加强差异化服务能力，持续研究改良和丰富机票产品，同时注重机票与辅助业务协同发展。

2020年上半年，公司结合新冠疫情形势的发展、旅客出行目的的转变以及对2020年出行市场的预判，陆续在航空出行衍生品、航空品牌类产品、航空流量衍生产品方面进行尝试，实现辅助收入2.9亿元。例如，公司与首汽约车合作推出个性化接送机产品，上线后接送机产品销量提升300%以上；推出“一人多座产品”利用闲置座位，提高单客收入；在流量变现方面，公司开通直播平台进行宣传销售等。4月25日，公司董事长王煜先生率先在行业中尝试直播带货，通过直播平台向网友粉丝宣传了春秋航空夏秋航季新开航线，并送出新航线免费机票、酒店免房券等礼品，累计吸引超800万人次观看；之后公司实际控制人王正华先生又通过直播，将公司飞机广告位对外销售，当场获得意向订单。

此外，公司推出了“想飞就飞15周年纪念礼包活动（含套票）”，分为4款，分别为背包旅行、商务出行、家庭旅行的客户提供了更多的选择，该套票是国内航司中首家推出“不限XX”套票，随之“不限日期、不限航线、不限次数”引领了之后各大航司套票产品设计，该套票也是目前市场上唯一提供完整国内（含港澳台地区）航线兑换权益的套票产品，并且支持联程和北京空铁联运兑换。纪念礼包活动推出后，春秋航空APP一度在iOS旅游应用榜单中排名前列，最高排名达到第6名。

– 提升航班准点率

航班准点率是每位旅客的核心需求之一，提升航班准点率亦是公司一直以来的重点工作。公司建立了“三位一体，鉴古监今，自上而下，统筹分析”的战略方针，通过航前、航中和航后各阶段相互协作，实现对航班运行的全方位实时监控，做到及时干预，精确预警。另外收集并丰富运行数据库，进行数据挖掘分析，通过优化航班编排等方式提高航班准点率，减少因公司原因产生的航班不正常率。

根据第三方数据公司VariFlight最新发布的《2020年上半年全球机场和航空公司准点率报告》，公司以94.0%的到港准点率位列2020年上半年中国到港航班量前十大的航空公司到港准点率第二名，比去年同期准点率再提升5.1个百分点。

– 外币资产负债管理

公司拥有较大金额的美元负债和一定金额的日元负债，由于外币负债规模较大，公司通过匹配足量外币资产严格管理外币资产负债敞口。2020年上半年，公司产生净汇兑损失为32.5万元，实现汇率对利润表影响中性的管理目标，下半年公司仍将严格管理外币资产负债敞口，全年管理目标不变。

– 成本管理

2020年上半年，公司单位成本为0.30元，较去年同期下降0.4%。虽然2020年上半年疫情导致公司航班量大幅削减，飞机利用率小时下滑，单位固定成本上升，但公司通过成熟先进的成本管理体系仍然使得单位成本同比下降，尤其第二季度单位成本下降至0.25元，创开航以来新低。单位成本下降原因主要包括航油价格暴跌；民航局出台免征航空公司民航发展基金等一系列扶持政策；公司在维修保障、地服起降、人力薪酬等重要经营环节的各个方面进行精细化管理并积极调整预算；此外，公司凭借国内时刻资源的积极争取以及国内航线网络的渗透优化，飞机日利用率小时快速恢复也使得单位固定成本逐月改善。

费用方面，2020年上半年，单位销售费用为0.0055元，较去年同期下降8.9%，主要由于报告期内公司销售代理费下降；单位管理费用为0.0040元，较去年同期上升3.0%，主要由于报告期内飞机日利用率小时同比下降34.9%。

– 服务品质

公司服务条线持续加强服务品质精细化管理，在旅客服务触点上做精做细，将以旅客为中心的服务理念贯穿到与旅客接触的每一个环节，重新研究设计服务流程、服务话术，同时将更多的乘客画像、历史服务数据、服务补救、服务提示等与客服中心、地面服务、客舱服务部系统进行信息共享，为旅客提供更加精细、有温度的精准服务。

2020年上半年，公司在疫情防控期间，迅速传达党中央、国务院对于疫情联防联控的决策部署，成立疫情防控工作领导小组，并下设3个防控工作专项小组，积极参与整个抗疫过程：公司第一时间响应民航局疫情联防联控工作要求，分别于1月24日和1月28日接连推出免手续费退改政策，于2月12日推出学生免费退改政策；在全行业中率先提出疫情防控期间在公司执飞的所有国内外航线上免费运送防疫物资，截止目前，为全国防疫一线免费运输115批次共5,282件救援物资，也是主动免费运输最多抗疫物资最多的航空公司；以中国民营航空公司的身份参与国家运输任务，于2月1日顺利完成运送滞留日本的126名湖北同胞返乡，完成“最美逆行”；率先发布第一张“复工包机”海报；为表达对广大医护工作者的敬意和感谢，公司也是第一家赠予“援鄂医疗队”贵宾卡和免票权益的航空公司。

此外，为贯彻民航局“民航服务质量品牌建设”活动精神，通过提升地面保障效率便利广大旅客的出行，公司于2020年5月8日起在虹桥机场的值机截载时间由45分钟缩减至30分钟，大大降低旅客误机风险，避免不必要的损失，体现了疫情期间公司勤练内功的良好成效。

3.2 与上一会计期间相比，会计政策、会计估计和核算方法发生变化的情况、原因及其影响

√适用 □不适用

详见本报告“第十节 财务报告”之“五、重要会计政策及会计估计”之“44.重要会计政策和会计估计的变更”。

3.3 报告期内发生重大会计差错更正需追溯重述的情况、更正金额、原因及其影响。

□适用 √不适用

股票代码：601021　股票简称：春秋航空　公告编号：2020-043

春秋航空股份有限公司
第四届董事会第二次会议决议公告

本公司董事会及全体董事保证本公告内容不存在任何虚假记载、误导性陈述或者重大遗漏，并对其内容的真实性、准确性和完整性承担个别及连带责任。

一、董事会会议召开情况

春秋航空股份有限公司（以下简称“公司”）第四届董事会第二次会议于2020年8月28日在航友宾馆二号楼会议室以现场结合通讯方式召开。会议通知及材料于2020年8月23日以电子邮件方式发出，并以电话进行了确认。

会议应出席董事8名，实际出席董事8名，董事长王煜、副董事长张秀智、董事王正华、王志杰、杨素英现场出席了会议，独立董事钱世政、陈乃蔚、金铭以通讯方式参加了会议，部分高级管理人员和监事列席了会议。

会议由董事长王煜先生召集并主持，公司全体董事认真审议了会议议案并进行了表决。会议参与表决人数及召集、召开程序符合《公司法》和《公司章程》的有关规定，所作决议合法有效。

二、董事会会议审议情况

（一）审议并通过《关于公司2020年半年度财务报告的议案》

与会董事审议并通过《春秋航空2020年半年度财务报告》。

表决结果：同意8票，反对0票，弃权0票。

（二）审议并通过《关于公司2020年半年度报告及摘要的议案》

表决结果：同意8票，反对0票，弃权0票。

详见公司同日披露的《春秋航空2020年半年度报告》及《春秋航空2020年半年度报告摘要》。

（三）审议并通过《关于公司2020年半年度募集资金存放与使用情况的专项报告的议案》

表决结果：同意8票，反对0票，弃权0票。

详见公司同日披露的《春秋航空关于募集资金存放与实际使用情况的专项报告（2020年半年度）》。

特此公告。

春秋航空股份有限公司董事会
2020年8月29日

股票代码：601021　股票简称：春秋航空　公告编号：2020-044

春秋航空股份有限公司
第四届监事会第二次会议决议公告

本公司监事会及全体监事保证本公告内容不存在任何虚假记载、误导性陈述或者重大遗漏，并对其内容的真实性、准确性和完整性承担个别及连带责任。

一、监事会会议召开情况

春秋航空股份有限公司（以下简称“公司”）第四届监事会第二次会议于2020年8月28日在空港一路528号二号楼二楼会议室以现场会议方式召开。会议通知及材料于2020年8月23日以电子邮件方式发出，并以电话进行了确认。

会议应出席监事3名，实际出席监事3名，监事会主席徐国萍、监事唐芳以及职工监事沈善杰出席了会议。

会议由监事会主席徐国萍召集和主持。公司全体监事认真审阅了会议议案，全部3名监事对会议议案进行了表决。会议参与表决人数及召集、召开程序符合《公司法》和《公司章程》的有关规定，所作决议合法有效。

二、监事会会议审议情况

（一）审议并通过《关于公司2020年半年度财务报告的议案》

表决结果：同意3票，反对0 票，弃权0 票。

（二）审议并通过《关于公司2020年半年度报告及摘要的议案》

与会监事审议了《春秋航空2020年半年度报告》及《春秋航空2020年半年度报告摘要》。

监事会对本次半年度报告提出如下书面审核意见：

1、2020年半年度报告编制和审议程序符合法律法规、公司章程和公司内部管理制度的各项规定。

2、2020年半年度报告的内容和格式符合中国证券监督管理委员会和上海证券交易所的各项规定，报告内容真实、准确、完整地反映了上市公司的实际情况，不存在任何虚假记载、误导性陈述或者重大遗漏。

3、在提出本意见前，未发现参与半年报编制和审议的人员有违反保密规定的行为。

表决结果：同意3票，反对0票，弃权0票。

详见公司同日披露的《春秋航空2020年半年度报告》及《春秋航空2020年半年度报告摘要》。

（三）审议并通过《关于公司2020年半年度募集资金存放与使用情况的专项报告的议案》

表决结果：同意3票，反对0 票，弃权0 票。

详见公司同日披露的《春秋航空关于募集资金存放与实际使用情况的专项报告（2020年半年度）》。

特此公告。

春秋航空股份有限公司监事会
2020年8月29日